

154
ANDMED VASTAVAD
ARVUTI ANDMETELE

04-12-2002

Imbi Hunt

Tallinna Linnakohus
Registriosakond

SISSE TULNUD

01-11-2002

L-22

Anne Mazurenko

AS INFAST OIL

Majandusaasta aruanne 2001

01 -11- 2002

Ärinimi AS INFAST OIL

Äriregistri kood 10026696

Aadress Tõnismägi 7, 10119 Tallinn

Telefon (2) 646 3154

Faks (2) 646 3150

Põhitegevusala Määrdeõlide ja määrete kaubandus-vahetus

Tegevjuht Aleksander Pototski

Audiitor: KPMG Estonia

Pototski
Pototski

01 -11- 2002

Sisukord

Tegevusaruanne 2001.....	3
RAAMATUPIDAMISE AASTAARUANNE	4
Juhatuse deklaratsioon raamatupidamise aastaaruandele.....	4
Bilanss	5
Kasumiaruanne.....	7
Raamatupidamise aastaaruande lisad	8
Lisa 1. Aastaaruande koostamisel kasutatud arvestusmeetodid ja hindamisalused	8
Lisa 2. Rahavoogude aruanne (kaudsel meetodil)	10
Lisa 3. Pikaajalised finatnsinvesteeringud	11
Lisa 4. Maksud	12
Lisa 5. Tehingud seotud osapooltega	13
Lisa 6. Varud	14
Lisa 7. Põhivara.....	15
Lisa 8. Kapitalirent ja kasutusrent.....	16
Lisa 9. Pikaajalised kohustused.....	16
Lisa 10. Laenu tagatis ja panditud vara.....	16
Lisa 11. Omakapital aktsiaseltsis	17
Lisa 12. Realiseerimise netokäive.....	17
Lisa 13. Tingimuslik tulumaks.....	18
Audiitori järeldusotsus	19
Kasumi jaotamise ettepanek.....	20
Juhatuse ja nõukogu allkirjad 2001.a. majandusaasta aruandele	21

[Handwritten signature in black ink]
[Handwritten signature in blue ink]

01-11-2002

AS INFASST OIL

Tegevusaruanne 2001

AS Infast Oil asutati 1995. aastal. Ettevõtte majandustegevuseks on mere-, tööstus- ja autoõlide müük Eestis ning välismaal.

Põhilise osa ettevõtte käibest moodustavad tarned Venemaa õlivalmistajatelt.

Naftasaaduste maailmaturu hindade püsides samal tasemel ja stabiilse poliitilise olukorra püsides Venemaal on tõenäoline säilitada sealt ostevaid ning edasimüüdavaid õlikoguseid.

Suure osa ettevõtte tegevusest moodustab kohalik st. eestisene müük. Kaubamärkide BP ning TEBOIL tuntuse ning ka turuosa suurendamine või vähemalt säilitamine on kindlasti üks ettevõtte põhieesmärkidest. Seda tehakse läbi investeeringute, koolituste ning kvaliteetse teenuse pakkumise abil. Kuid kahjuks on konkurentide tegevus tugev ning investeeringud suured.

Eesmärgiks on müüa BP tooteid keskmiselt 20 tonni kuus ning TEBOILI tooteid keskmiselt 68 tonni kuus.

Vene õlide müük siseturul on langemas, sest turul on palju konkurente, kes müüvad kaupa väga väikese kattega (kuna neil puuduvad pikaajalised investeeringud). Eesmärgiks on seatud müüa vene õlisid ligikaudu 200 tonni kuus. Eksportida ning teostada transiiti vene õlidele on planeeritud ligikaudu 400 tonni kuus.

Laevaõlide osas on toimumas muutus – nõudlus on odavama õli järele kasvanud. Seega on kasvamas vene ning ELFi laevaõlide müük. Klientide hoidmiseks on firma poolt müüdavad mahud jäänud samas, kuid müüakse rohkem teiste õlivalmistajate tooted, näiteks TEBOILI õlide asemel vene õlisid.

Põhirõhu asetame olemasolevate klientide säilitamisele ning enda juurde kinnitamisele. Eriti oluline pöörata tähelepanu maksejõulistele klientidele ning loobuda tööst krooniliste võlglastega. Praeguseks on kujunenud olukord, kus kliente pidevalt krediteeritakse.

Majandusaastal investeeriti põhivahenditesse 3 884 519 krooni.

Aruandeperioodil arvestati palkadeks kokku 3 493 247 krooni, sealhulgas tegevjuhile 374 306 krooni. Keskmine töötajate arv 2001.a. oli 28.

Kuupäev Allkiri

Juhatusesimees

Aleksandr Pototski

26.6.2002



01-11-2002

AS INFAST OIL

RAAMATUPIDAMISE AASTAARUANNE

Juhatuse deklaratsioon raamatupidamise aastaaruandele

Juhatus deklareerib oma vastutust lehekülgedel 4 kuni 22 toodud AS Infast Oil 2001.a. raamatupidamise aastaaruande koostamise õigsuse eest ning kinnitab oma parimas teadmises, et:

- raamatupidamise aastaaruande koostamisel rakendatud arvestusmeetodid on vastavuses hea raamatupidamistavaga;
- raamatupidamise aastaaruanne kajastab AS Infast Oil finantsseisundit ja majandustulemusi õigesti ja õiglaselt;
- kõik teadaolevad olulised asjaolud, mis on selgunud aruande valmimise kuupäevani 31.03.2002, on raamatupidamise aastaaruandes nõuetekohaselt arvesse võetud ja esitatud;
- AS Infast Oil on jätkuvalt tegutsev.

Tallinn, 31. märts 2002



 Aleksandr Pototski
 Juhatuse esimees



intended for identification purposes only
 Allkirjastatud identifitseerimiseks
 Date/kuupäev 01.04.02
 Signature/allkiri
 KPMG, Tallinn

01-11-2002

Bilanss

Varad		31.12.2001	31.12.2000
Käibevara			
Raha ja pangakontod	(lisa 2)	2 145 741	8 343 445
Nõuded ostjate vastu			
Ostjatelt laekumata arved		15 732 405	15 641 940
Ebatõenäoliselt laekuvad arved		-53 645	-719 365
Nõuded ostjate vastu kokku		15 678 760	14 922 575
Mitmesugused nõuded			
Nõuded tütar- ja ematettevõtetele	(lisa 5)	3 616 311	3 270 859
Muud lühiajalised nõuded	(lisa 5)	1 814 351	2 530 504
Mitmesugused nõuded kokku		5 430 662	5 801 363
Viitlaekumised			
Intressid		3 679	245 218
Ettemakstud tulevaste perioodide kulud			
Maksude ettemaksed ja tagasinõuded	(lisa 4)	285 875	1 015 852
Muud ettemakstud tulevaste perioodide kulud		524 913	361 361
Ettemakstud tulevaste perioodide kulud kokku		810 788	1 377 213
Ostetud kaubad müügiks	(lisa 6)	11 779 964	12 093 684
Ettemaksed hankijatele		343 909	3 708 496
Varud kokku		12 123 873	15 802 180
Käibevara kokku		36 193 503	46 491 994
Põhivara			
Pikaajalised finantsinvesteeringud			
Tütarettevõtete aktsiad või osad	(lisa 3)	665 923	309 011
Sidusettevõtete aktsiad või osad	(lisa 3)	0	2 687 205
Pikaajalised nõuded tütar- ja ematettevõtetele	(lisa 5)	4 018 551	3 616 773
Mitmesugused pikaajalised nõuded	(lisa 5)	48 400	158 730
Pikaajalised finantsinvesteeringud kokku		4 732 874	6 771 719
Materiaalne põhivara	(lisa 7)		
Ehitised		2 267 186	2 094 476
Masinad ja seadmed		9 518 443	6 720 761
Inventar, muu põhivara		1 384 670	1 512 928
Akumuleeritud põhivara kulum		-7 099 874	-5 232 378
Ettemaksed materiaalse põhivara eest		267 340	0
Materiaalne põhivara kokku		6 337 765	5 095 787
Firmaväärtus		0	39 216
Immateriaalne põhivara kokku		0	39 216
Põhivara kokku		11 070 639	11 906 722
AKTIVA KOKKU		47 264 142	58 398 716

[Handwritten signature]
[Handwritten signature]

Initialled for identification purposes only

Allkirjastatud identifitseerimiseks

Date/kuupaev 01.04.02

Signature/allkiri

KPMG, Tallinn

Kohustused ja omakapital	31.12.2001	31.12.2002
Kohustused		
Lühiajalised kohustused		
Tagatiseta võlakohustused (lisa 8)	637 500	488 128
Pikaajaliste pangalaenude tagasimaksed järgmisel perioodil (lisa 9)	4 258 161	6 299 327
Lühiajalised laenud krediidasutustelt	6 248 472	7 891 293
Võlakohustused kokku	11 144 133	14 678 748
Ostjate ettemaksud toodete ja kaupade eest	170 685	5 833 359
 Hankijatele tasumata arved	 9 990 298	 18 056 530
 Maksuvõlad (lisa 4)	 437 652	 266 306
Viitvõlad		
Võlad töövõtjatele	181 735	213 135
Dividendivõlad	0	2 866 000
Muud viitvõlad	450	753
Viitvõlad kokku	182 185	3 079 888
Lühiajalised kohustused kokku	21 924 953	41 914 831
Pikaajalised kohustused		
Mittekonverteeritavad võlakohustused (lisa 8)	1 881 697	221 338
Pangalaenu (lisa 9)	381 684	1 412 216
Pikaajalised kohustused kokku	2 263 381	1 633 554
Kohustused kokku	24 188 334	43 548 385
Omakapital (lisa 11)		
Aktsiakapital	5 000 000	5 000 000
Kohustuslik reservkapital	500 000	500 000
Eelmiste perioodide jaotamata kasum	9 209 595	5 141 417
Aruandeaasta kasum (-kahjum)	8 366 213	4 208 914
Omakapital kokku	23 075 808	14 850 331
PASSIVA KOKKU	47 264 142	58 398 716

[Handwritten signature]
[Handwritten signature]

Initialled for identification purposes only
 Allkirjastatud identifitseerimiseks
 Date/kuupaev 01.04.02
 Signature/allkiri
 KPMG, Tallinn

01-11-2002

Kasumiaruanne

		2001	2000
Realiseerimise netokäive	(lisa 12)	108 775 324	225 956 197
Muud äritulud		7 852 433	6 094 972
Kokku äritulud		116 627 757	232 051 169
Kaubad, toore, materjalid ja teenused		87 359 849	201 795 498
Mitmesugused tegevuskulud		13 732 456	13 169 544
Tööjõu kulud		4 643 895	4 201 020
Põhivara kulum		2 488 273	2 790 006
Muud ärikulud		5 212 534	5 884 918
Kokku ärikulud		113 437 007	227 840 986
Ärikasum		3 190 750	4 210 183
Finantstulud			
Finantstulud tütarettevõtete aktsiatelt	(lisa 3)	356 912	302 209
Finantstulud sidusettevõtete aktsiatelt	(lisa 3)	6 133 565	1 118 149
Kasum valuutakursi muutustest		71 202	208 373
Muud intressi- ja finantstulud		169 757	214 144
Kokku finantstulud		6 731 436	1 842 875
Finantskulud			
Tütarettevõtete aktsiate ja osakutega seotud finantskulud	(lisa 3)	0	2 385
Intressikulud		1 555 973	1 566 916
Kahjum valuutakursi muutustest		0	274 843
Kokku finantskulud		1 555 973	1 844 144
Kasum (-kahjum) majandustegevusest		8 366 213	4 208 914
Kasum (-kahjum) enne maksustamist		8 366 213	4 208 914
Aruandeaasta puhaskasum (-kahjum)		8 366 213	4 208 914

intended for identification purposes only

Allkirjastatud identifitseerimiseks

Date/kuupäev 01. 01. 02

Signature/allkiri

KPMG, Tallinn





01-11-2002

Raamatupidamise aastaaruande lisad**Lisa 1. Aastaaruande koostamisel kasutatud arvestusmeetodid ja hindamisalused****Üldpõhimõtted**

AS Infast Oil raamatupidamise aastaaruanne on koostatud lähtudes Eesti Vabariigi Raamatupidamise seadusest ning rahvusvaheliselt tunnustatud arvestuse ja aruandluse põhimõtetele tuginevast heast raamatupidamistavast. Valdkondades, kus raamatupidamise seadus kitsendab rahvusvahelisi tavasid, on valitud raamatupidamise seadusega sätestatud arvestuspõhimõtted. Valdkondades, mida raamatupidamise seadus ei reglementeerii piisavalt, on tuginetud Rahvusvahelistele Raamatupidamise Standarditele (International Accounting Standards).

Majandusaasta algas 1. jaanuar 2001 ja lõppes 31. detsember 2001. Raamatupidamise aastaaruande arvnäitajad on esitatud eesti kroonides.

Välisvaluutapõhised tehingud ja kirjed

Välisvaluutas toimunud tehingud on raamatupidamises kajastamisel ümber hinnatud tehingupäeval kehtinud Eesti Panga valuutakursi järgi. Välisvaluutas fikseeritud monetaarsed varad ja kohustused on aastaaruandes esitatud bilansi kuupäeval kehtinud Eesti Panga valuutakursi järgi. Ümberhindlustest tekkinud tulud ja kulud on kajastatud kasumiaruandes.

Ostjatelt laekumata arvete hindamine

Ostjatelt laekumata arved on bilansis hinnatud lähtudes tõenäoliselt laekuvatest summadest. Ostjatelt laekumata arved, mille laekumine on ebatõenäoline, on kantud aruandeperioodi kulusse ning näidatud bilansis miinusemärgiga.

Ostjatelt laekumata arved, mille sissenõudmiseks ei ole võimalik või majanduslikult kasulik meetmeid rakendada, on hinnatud lootusetuks ning kantud bilansist välja.

Varud

Varud on bilansis hinnatud lähtudes sellest, kumb on madalam, kas soetusmaksumus või neto realiseerimismaksumus.

Materiaalsete varude hindamisel on rakendatud kaalutud keskmise soetushinna meetodit.

Finantsinvesteeringud

Investeeringud tütar- ja sidusettevõtetesse on aastaaruande koostamisel ümber hinnatud kapitaliosaluse meetodil.

Põhivara

Materiaalse põhivarana on arvele võetud olulise soetusmaksumusega ja üle ühe aastase eeldatava kasuliku kasutuseaga varad. Oluliseks maksumuseks, millest alates loetakse soetatud vara põhivaraks on soetusmaksumus alates 6000 kroonist. Kulumit arvestatakse soetusmaksumuselt lineaarsel meetodil, lähtudes eeldatavast majanduslikult kasulikust tööeest.

Keskmine kasulik tööiga ning amortisatsiooninormid bilansirühmade lõikes on järgmised:

Ehitised	7-10- aastat;	15-25 %;
Veovahendid	3-7 aastat	10-40 %
Masinad ja seadmed	3-7 aastat;	20-40 %;
Inventar	2-7 aastat;	20-40 %.

Initialled for identification purposes only

Allkirjastatud identifitseerimiseks

Date/kuupäev 01.11.02

Signature/allkiri

KPMG, Tallinn

01-11-2002

Kohustused ja nõuded

Kohustused ja nõuded, mille maksetähtajad on bilansikuupäevast arvestatuna üle ühe aasta, on bilansis esitatud pikaajalistena, ülejäänud lühiajaliste kohustustena või nõuetena.

Rendiarvestus

Rendilepingute eristamisel kasutus- ja kapitalirendiks on lähtunud tehingu reaalsest majanduslikust sisust. Rendilepinguid, mille eesmärgiks on renditavate varade omandamine rendiperioodi lõppedes või omandusõiguse muutmine on tõenäoline või, mille puhul renditud varade eeldatav kasulik kasutusiga piirdub rendiperioodiga, on loetud kapitalirenditehinguteks. Muid rendilepinguid on käsitletud kasutusrendina.

Seotud osapooled

Seotud osapoolteks on tütar ja- sidusettevõtted, aktsionärid, nõukogu ja juhatuse liikmed ning aktsiaseltsi töötajad.

Tulud ja kulud

Tulud ja kulud on kirjendatud tekkepõhilise arvestusprintsipi alusel. Tulud kirjendatakse raamatupidamises siis, kui müüdud toote või teenuse omandiõigus on üle läinud ostjale ja AS-Infast Oil on tekkinud summale nõude õigus.

Initialled for identification purposes only

Allkirjastatud identifitseerimiseks

Date/kuupäev 01.04.02

Signature/allkiri

KPMG, Tallinn

01 -11- 2002

Lisa 2. Rahavoogude aruanne (kaudsel meetodil)

	2001	2000
Rahavood äritegevusest		
Puhaskasum	8 366 213	4 208 914
Pikaajaliste fin.investeeringute likvideerimis ja võõrandamiskasumid (-)	-6 133 565	0
Kapitaliosaluse kasum (-)	- 356 912	-1 317 973
Maateriaalse ja immateriaalse põhivara amortisatsioon	2 488 273	2 790 006
Kasum põhivara müügist (-)	-20 118	-367 728
Kahjum põhivara müügist	153 430	1 096 499
Korrigeeritud kasum enne käibekapitali muutusi	4 497 321	6 409 718
Nõuded ostjatele (-/+)	-756 185	-1 200 978
Mitmesugused nõuded (-/+)	148 709	-98 912
Viitlaekumised	241 539	-245 218
Maksude ettemaksed (-/+)	727 977	1 612 170
Tulevaste perioodide kulud (-/+)	-163 552	-108 140
Varud (-/+)	3 678 307	-3 260 190
Ostjate ettemaksed (+/-)	- 5 662 674	5 735 626
Hankijatele tasumata võlad (+/-)	-8 066 232	2 658 507
Mitmesugused võlad(v.a. laenudja kap.rent)	0	-108 907
Maksuvõlad (+/-)	171 346	123 677
Viitvõlad (+/-)	-2 897 703	33 158
Pikaajalised kohustused(+/-)	0	0
Käibekapitali muutus kokku:	-12 576 468	5 140 793
Rahavood äritegevusest kokku	-8 079 147	11 550 511
Rahavood investeerimisest		
Tasutud põhivara eest	-1 307 375	-2 360 117
Laekunud põhivara müügist	594 197	184 387
Pikaaajaliste finantsinvest. müügist tegeliikult laekunud summad (+)	8 820 770	100 000
Tasutud finantsinvesteeringute eest	0	-2 385
Antud laenud (-)	-2 117 197	-1 085 793
Laekunud pikaajalised nõuded	1 405 160	259 580
Rahavood investeerimisest kokku	7 395 555	-2 904 328
Rahavood finantseerimisest		
Tasutud dividende (-)	0	-3 584 000
Saadud laenud (+)	280 000	4 955 717
Tasutud laenud (-)	-4 759 359	-2 442 918
Tasutud kapitalirendimaksed (-)	-1 034 748	-465 542
Rahavood finantseerimisest kokku	-5 514 112	-1 536 743
Rahavood kokku	-6 197 704	7 109 440
Raha ja pangakontod nettomuutus	-6 197 704	7 109 440

Raha ja pangakontod 01.01.2001 8 343 445
Raha ja pangakontod 31.12.2001 2 145 741

Raha ja pangakontod 31.12.2001 EEK 512 324
EUR 90 820 (üleöödeposiit) – 1 421 023 EEK
EUR 1668
USD 9793

Initialled for identification purposes only RUB 21935

Allkirjastatud identifitseerimiseks
Date/kuupäev 01.07.02
Signature/allkiri
KPMG, Tallinn



01 -11- 2002

Lisa 3. Pikaajalised finantsinvesteeringud


Pikaajalised finantsinvesteeringud

AS Infast OIL tütar- ja sidusettevõtted olid aruandeaastal:

- Tütaretevõtte Infast Oil OOO, põhitegevusala on naftasaaduste ladustamisteenuste osutamine. Asukoht Venemaa, Kaliningrad Pravaja Nabereznaja 10,
- Tütaretevõtte SIA Infast Oil, põhitegevusala on määrideõlide müük, asukoht Läti, Riga Rankas 6/10

2001. a.

	NCC&PO AS	SIA Infast Oil	Infast Oil OOO
Investeering aasta algul	2 687 205	309 011	0
Osaluse %	37,95	100	100
Aktsiate(osade) arv aasta alguses	975	2	1
Aktsiate(osade) soetusmaksumus	797 500	44 863	4 792
Aruande perioodil soetatud osad	0	0	2385
Aruande perioodil müüdnud osad	975	0	0
Müügihind	8 820 770	0	0
Realiseerimiskasum	6 133 565	0	0
Aktsiate(osade) arv aasta lõpus	0	2	1
Kapitaliosaluse meetodil arvestatud kasum(kahjum)	0	356 912	-2385
Investeering aasta lõpus	0	665 923	0
Bilansiväliselt kajastatud kahjum	0	0	-567 111
Aktsia/osakapital	0	55 139	4 838
		3 524 EUR	8348 RUB
Reservkapital	0	16 241	0
		1 038 EUR	
Eelmiste perioodide kasum/kahjum	0	307 957	-388 758
		19 682 EUR	-670 758 RUB
Aruandeperioodi kasum/kahjum	0	489 286	-240 032
		31 271 EUR	-414 148 RUB
Omakapital kokku	0	868 623	-567 111
		55 515 EUR	-1 076 557 RUB



Initialled for identification purposes only
 Allkirjastatud identifitseerimiseks
 Date/kuupäev 01.11.02
 Signature/alkiri KPMG, Tallinn

01 -11- 2002

Lisa 4. Maksud

	2001	2000
Maksude ettemaksed ja tagasinõuded	285 875	1 015 852
Tulumaksu ettemaksed	0	864 873
Käibemaks	285 875	130 156
Tolliamet	0	0
Kinnipeetud tulumaks	0	20 823
Maksuvõlad	437 652	266 306
Tolliamet	296 830	215 493
sotsiaalmaks	103 303	26 824
Kinnipeetud tulumaks	37 519	0
Dividendide tulumaks	0	18 279
Tulumaks erisoodustustelt	0	5 710

KPMG
KPMG

Initialled for identification purposes only

Allkirjastatud identifitseerimiseks

Date/kuupäev 01.04.02

Signature/alkiri

KPMG, Tallinn

01-11-2002

Lisa 5. Tehingud seotud osapooltega**5.1. Töötajatele, sidus ja-tütarettevõtetele antud laenud**

Nimi	Summa EEK	Lepingu sõlmimise kuupäev	Lepingu lõpetamise kuupäev	Antud 2001. a.	Tasutud 2001.a	Kulub tasumisele järgmisel perioodil	Kulub tasumisele Aastatel 2003- 2010
Ovtsarenko O. Intress 8%	88 500	25.11.1997	25.07.2003	-	56 525	0	0
Pestov S. Intress 8%	100 000	25.06.1998	25.11.2003	-	18 980	20 485	16 400
Petrova T. Intress 8%	200 000	06.07.2000	06.06.2003	-	35 506	67 200	32 000
Mihno V.	885 793 50 000 USD	14.12.2000	30.06.2001	-	885 793 50 000 USD	0	0
SIA Infast Oil Läti	285 722 18360 USD	17.12.1999	30.12.2001	-	204 360 11 500 USD	0	62 990 3560USD
Infast Oil OOO Venemaa	3 487 429 200 000 USD	31.01.2000	31.01.2010	-	0	0	3 538 364 200000 USD
SIA Infast Oil Läti	415 903	01.07.1999	01.07.2003	-	203 996	93 082 5261 USD	0
SIA Infast Oil Läti, kauba eest	3 523 229	-	-	-	-	3 523 229	0
Mihno V.	1 700 000	26.12.2001	31.03.2002	1 700 000	0	1 700 000	0
Infast Oil OOO	417 197	19.12.2001		417 197	0	0	417 197
Kokku				2 117 197	1 405160	5 403 996	4 066 951

[Handwritten signature]

Initialled for identification purposes only

Allkirjastatud identifitseerimiseks

Date/kuupäev 01.04.02

Signature/allkiri

KPMG, Tallinn

13

Aruandeperioodil töötajale antud laen summas 1700 000 krooni tagastati summas 996804 krooni ja jääk seisuga 31.12.2001 oli 1 836 085 krooni (s.h. 48 400 krooni on pikaajaline nõue).

5.2. AS Infast Oil ja tütarettevõtte vahelised tehingud aruandeperioodil


	2001
Tütarettevõttele müüdud õli (SIA Infast Oil)	6 383 752 EEK
Tütarettevõttele müüdud põhivara (SIA Infast Oil)	64861 EEK

Tütarettevõttele müüdud toodangu hinna määramine toimus üldistel alustel.

Nõude jääk müüdud toodangu eest seisuga 31.12.2001 on esitatud SIA Infast Oil lühiajalise nõudena summas 3 523 229 krooni.

Lisa 6. Varud

Aruandeaastal kanti maha või hinnati alla seisujäänud varusid kogusummas 71 297 krooni.



Initialed for identification purposes only
Allkirjastatud identifitseerimiseks
Date/kuupäev 01.04.02
Signature/alkiri
KPMG, Tallinn

01-11-2002

Lisa 7. Põhivara

Materiaalne põhivara Põhivara liik	Ehitised	Masinad ja seadmed	Veovahendid	Inventar	Kokku
Soetusmaksumus					
01.01.2001	2 094 476	2 195 693	4 525 068	1 512 928	10 328 164
Soetatud põhivara	172 710	420 106	3 234 484	57 219	3 884 519
Mahakantud põhivara	0	116 516	0	185 477	301 993
Müüdüd põhivara	0	0	740 392	0	740 392
31.12.2001	2 267 186	2 499 283	7 019 160	1 384 670	13 170 299
Akumuleeritud kulum					
01.01.2001	267 783	1 355 805	2 432 168	1 176 622	5 232 378
Arvestatud kulum	359 612	492 938	1 353 497	243 010	2 449 057
Mahakantud põhivara		-116 516	0	-185 477	-301 993
Müüdüd põhivara	0	0	-279 567	0	-279 567
31.12.2001	627 395	1 732 226	3 506 098	1 234 155	7 099 874
Jääkväärtus					
01.01.2001	1 826 693	839 888	2 092 900	336 306	5 095 787
31.12.2001	1 639 791	767 057	3 513 062	150 515	6 070 425

[Handwritten signature]
[Handwritten signature]

Initialed for identification purposes only

Altkirjastatud identifitseerimiseks

Date/kunipäev .. 01.04.02

Signature/alkim

KPMG, Tallinn

01-11-2002

Lisa 8. Kapitalirent ja kasutusrent**Kapitalirent**

Firma nimetus	Vara nimetus	Vara maksumus	Tasutud 2001.a	Tasumisele 2002.a	Järgmised perioodid	Tasutud intressid	Kulum 2001.a
Ühisliisingu AS	Ford Transiit	299 047	48 051	0	0	1 615	62 556
Hoiupanga Liisingu AS	DAFFAS 95,430	1 942 966	385 516	139 497	0	47 507	485 731
Hansa Liising AS	Ford Escort 1,8	191 589	54 561	54 560	27 280	0	47 892
Hansa Liising AS	Eurotank poolhaagis	1 703 184	298 175	271 140	1 133 869	55 799	248 381
Hansa Liising AS	Sadulveok Volvo FH	1 141 300	248 450	172 303	720 547	35 458	166 439
Kokku		5 278 086	1 034 753	637 500	1 881 696	140 379	1 010 999

Kasutusrent

Kasutusrendi makseid on aruandeaasta kasumiaruandes kajastatud kogusummas 649 666 krooni.

Lisa 9. Pikaajalised kohustused


Laenuleping	LL 99 007469-JI	LL 99 040840-JK	LL 00 062882-JI	LL 00 062883-JK	Kokku
Lõplik tasumise tähtaeg	01.06.2002	01.02.2002	01.08.2003.	01.02.2002.	
Intressimäär	11,5	9,75	8,256	10	
Kohustuste saldo 31.12.2001.	500 463	1 730 000	909 382	1 500 000	4 639 845
Kohustuste tasumine:					
järgmisel aruandeperioodil	500463	1 730 000	527 699	1 500 000	4 258 162
1-2 aasta pärast	0	0	381 683	0	381 683

Hansapangas arvelduskrediit 8 000 000 EEK .Laenuleping 98-07505-3.

Tagastamise tähtpäev 01.02.2002.,intress 9,75 %, seisuga 31.12.2001.a on kasutatud 6 248 472 EEK

Lisa 10. Laenu tagatis ja panditud vara

Toodud lisa 9 laenu tagatiseks on Kommertspant Laenusaja vallasvarale ja hüpoteek kinnistule aadressil Tõnismägi, 7 Tallinn.



Initialled for identification purposes only
Allkirjastatud identifitseerimiseks
Date/kuupaev 01.04.02
Signature/allkiri
KPMG, Tallinn

01 -11- 2002

Lisa 11. Omakapital aktsiaseltsis

AS Infast Oil aktsiakapital 5 000 000 krooni jaguneb 50 aktsiaks, aktsia nimiväärtus on 100000 krooni. Aktsiate eest on tasutud: perioodil 1995-1999 rahalise sissemaksena 5 000 000 krooni.

Põhikirja alusel on AS Infast Oil miinimumkapital 5 000 000 krooni ja maksimumkapital 20 000 000 krooni.

Omakapitali muutuste aruanne:

	2001	2000
<i>Aktsiakapital</i>		
Aktsiakapital aasta alguses	5 000 000	5 000 000
Aktsiakapital aasta lõpus	5 000 000	5 000 000
Kohustuslik reservkapital aasta alguses	500 000	500 000
Kohustuslik reservkapital aasta lõpus	500 000	500 000
<i>Eelmiste perioodide jaotamata kasum</i>		
Aasta alguses	9 350 331	9 781 617
Aruandeaasta puhaskasum	8 366 213	4 208 914
Reservkapital	0	-450 000
Dividendid	0	4 000 000
Dividendidelt tasutud tulumaks	-140 736	-190 200
Jaotamata kasum aasta lõpus	17 575 808	9 350 331
Omakapital kokku aasta lõpus	23 075 808	14 850 331


Lisa 12. Realiseerimise netokäive

1. Müük liikide lõikes

Erinevate õlide ja määrete müük 108 775 324 EEK.

2. Geograafilises lõikes

Eesti	34,4%
Läti	3,2%
Venemaa	8,5%
Ukraina	6,7 %
Poola	26,7 %
Muud	20,5 %

Handwritten signature:


Initialled for identification purposes only
 Allkirjastatud identifitseerimiseks
 Date/kuupäev 01.09.02
 Signature/allkiri [Signature]
 KPMG, Tallinn

Lisa 13. Tingimuslik tulumaks

1. jaanuarist 2000.a. jõustunud tulumaksuseaduse kohaselt maksustatakse füüsilistele isikutele ning mitteresidentidele makstavad dividendid tulumaksuga, lähtudes maksumäärast 26/74. Dividende saab välja maksta jaotamata kasumist. Kui AS Infast Oil jaotaks kogu vaba omakapitali, kaasneks sellega aktsionäride 31.12.2001.a. struktuuri juures 6 175 284 krooni suurune tulumaksukohustus. Kui dividendidele õigust omava omanikkonna struktuur kujuneb erinevaks võrreldes 31.12.2001.a. struktuuriga, võib erinevaks kujuneda ka dividendidest tulenev tulumaksukohustus. Juhatus on teinud ettepaneku 2002.aastal dividende mitte maksta, mistõttu tulumaksukohustust 2002.aastal ei kaasne.



Initialed for identification purposes only

Allkirjastatud identifitseerimiseks

Date/kuupäev 01.01.02

Signature/alkiri /

KPMG, Tallinn



KPMG Estonia

Ahtri 10A
10151 Tallinn
Estonia
Telephone +372 6 268 700
Fax +372 6 268 777

173
Tallinna Linnakohus
Registriosakond
SISSE TULNUD

01-11-2002

Audiitori järeldusotsus

AS Infast Oil aktsionäridele

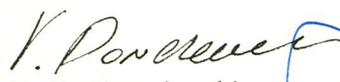
Oleme auditeerinud AS Infast Oil 31. detsembril 2001 lõppenud majandusaasta kohta koostatud raamatupidamise aastaaruannet, mis on esitatud lehekülgedel 4 kuni 18. Nimetatud raamatupidamise aastaaruande õigsuse eest vastutab ettevõtte juhatus. Meie ülesanne on anda auditi tulemustele tuginedes hinnang raamatupidamise aastaaruande kohta.

Sooritasime auditi kooskõlas Eesti Vabariigi audiitortegevuse eeskirjadega. Nimetatud eeskirjad nõuavad, et audit planeeritaks ja sooritataks viisil, mis võimaldaks piisava kindlustundega otsustada, ega raamatupidamise aastaaruanne ei sisalda olulisi vigu ja ebatäpsusi. Auditi käigus oleme väljavõtteliselt kontrollinud tõendusmaterjale, millel põhinevad raamatupidamise aastaaruandes esitatud näitajad. Meie audit hõlmas ka raamatupidamise aastaaruande koostamisel kasutatud arvestuspõhimõtete ja juhtkonnapoolsete raamatupidamislike hinnangute kriitilist analüüsi ning seisukohavõttu raamatupidamise aastaaruande esituslaadi suhtes tervikuna. Arvame, et meie audit annab piisava aluse arvamuse avaldamiseks raamatupidamise aastaaruande kohta.

Oleme seisukohal, et ülalmainitud raamatupidamise aastaaruanne kajastab kooskõlas Eesti Vabariigi raamatupidamise seadusega olulises osas õigesti ja õiglaselt AS Infast Oil finantsseisundit seisuga 31. detsember 2001 ning siis lõppenud aruandeperioodi majandustulemust.

Tallinn, 01. aprill 2002. a.

AS KPMG Estonia


Vadim Dontshevski
Vannutatud audiitor



01-11-2002

Kasumi jaotamise ettepanek


Eelmiste perioodide jaotamata kasum	9 209 585
Aruandeaasta puhaskasum	8 366 213

Kokku jaotuskõlbulik kasum seisuga 31.12.2001.a: 17 575 808

Juhatus teeb ettepaneku kasumi jaotamiseks alljärgnevalt:

Dividendideks

Jaotamata kasumi jääk peale kasumi jaotamist



Juhatus ja nõukogu allkirjad 2001.a. majandusaasta aruandele

AS Infast Oil juhatus on koostanud 2001 aasta tegevusaruande, raamatupidamise aastaaruande ja kasumi jaotamise ettepaneku. Aktsiaseltsi nõukogu on juhatuse poolt koostatud majandusaasta aruande läbi vaadanud.

AS Infast Oil majandusaasta aruanne koosneb tegevusaruandest, raamatupidamise aastaaruandest, audiitori järeldusotsusest ja kasumi jaotamise ettepanekust.

Juhatus:

		Kuupäev	Allkiri
Juhatusesimees	Aleksandr Pototski	26.6.00d.	

Nõukogu:

Nõukogu liige	Aleksei Tsulets	26.6.02	
Nõukogu liige	Aleksandr Nakonetsnoi	26.6.02.	
Nõukogu liige	Aleksei Morozov	26.06.02	