

Advokaadibüroo SORAINEN AS

*Kontserni majandusaasta aruanne
31. detsembril 2011 lõppenud
majandusaasta kohta*

Advokaadibüroo SORAINEN AS
Konsolideeritud majandusaasta aruanne
31. detsembril 2011 lõppenud
majandusaasta kohta

KONSOLIDEERITUD MAJANDUSAASTA ARUANNE

Majandusaasta algus	1. jaanuar 2011
Majandusaasta lõpp	31. detsember 2011
Äriühingu nimetus	Advokaadibüroo SORAINEN AS
Äriregistri kood	10876331
Aadress	Pärnu mnt 15, Tallinn 10141, Eesti
Telefon	+372 6 400 900
Faks	+372 6 400 901
E-mail	sorainen@sorainen.com
Veebilehekülg	www.sorainen.com
Audiitorkontroll	Villems & Partnerid OÜ
Lisatud dokumendid	Sõltumatu vandeaudiitori aruanne Majandusaasta kasumi jaotamise ettepanek



SISUKORD

TEGEVUSARUANNE	3
KONSOLIDEERITUD RAAMATUPIDAMISE AASTAARUANNE	8
KONSOLIDEERITUD BILANSS	8
KONSOLIDEERITUD KASUMIARUANNE	9
KONSOLIDEERITUD RAHAVOOGUDE ARUANNE.....	10
KONSOLIDEERITUD OMAKAPITALI MUUTUSTE ARUANNE.....	11
KONSOLIDEERITUD RAAMATUPIDAMISE AASTAARUANDE LISAD	12
LISA 1. KASUTATUD ARVESTUSPÕHIMÕTTED	12
LISA 2. RAHA JA EKVIVALENDID	18
LISA 3. NÕUDED JA ETTEMAKSED.....	18
LISA 4. MATERIAALNE PÕHIVARA	19
LISA 5. IMMATERIAALNE PÕHIVARA	20
LISA 6. VÕLAD JA ETTEMAKSED	20
LISA 7. MAKSUD.....	21
LISA 8. ERALDISED	22
LISA 9. SIHTFINANTSEERIMINE.....	22
LISA 10. OMAKAPITAL	23
LISA 11. MÜÜGITULU	23
LISA 12. MUUD ÄRITULUD JA (- KULUD).....	23
LISA 13. KAUBAD, TOORE, MATERJAL JA TEENUSED	24
LISA 14. TÖÖJÕUKULUD	24
LISA 15. MITMESUGUSED TEGEVUSKULUD	25
LISA 16. FINANTSTULUD JA (-KULUD)	25
LISA 17. TINGIMUSLIKUD KOHUSTUSED	26
LISA 18. TEHINGUD SEOTUD OSAPOOLTEGA	26
LISA 19. EMAETTEVÕTJA PÕHIARUANDED	29
<i>Emaettevõtja bilanss</i>	<i>29</i>
<i>Emaettevõtja kasumiaruanne</i>	<i>30</i>
<i>Emaettevõtja rahavoogude aruanne</i>	<i>31</i>
<i>Emaettevõtja omakapitali muutuste aruanne</i>	<i>32</i>
TEGEVJUHTKONNA ALLKIRJAD KONSOLIDEERITUD MAJANDUSAASTA	
ARUANDELE.....	33
SÕLTUMATU VANDEAUDIITORI ARUANNE	34
MAJANDUSAASTA KASUMI JAOTAMISE ETTEPANEK	36



TEGEVUSARUANNE

Üldinfo, missioon ja väärtused

Advokaadibüroo SORAINEN AS (edaspidi ka „emaettevõtja“) on juhtiv rahvusvahelisele äriõigusele spetsialiseerunud advokaadibüroo. SORAINEN nime kandvad bürood asuvad Eestis, Lätis, Leedus ja Valgevenes. SORAINEN advokaadid ja konsultandid nõustavad rahvusvahelisi ja kohalikke ettevõtjaid ning organisatsioone kõigis Baltikumi ja Valgevene ettevõtlusega seotud õiguslikes küsimustes. Lisainformatsiooni leiate kodulehelt www.sorainen.ee.

SORAINENis on ärilised eesmärgid kooskõlas sotsiaalsete väärtustega. Oleme pühendunud sellele, et positiivselt panustada ühiskonna arengusse, kasvatada vastutustundlikke kodanikke ning toetada ettevõtlikkust ja algatusvõimet. Meie eesmärgiks on:

- olla suurepärase tööandja, kes värbab ja loob motiveeriva töökeskkonna erineva taustaga andekatele töötajatele;
- arendada kohalikku õiguskogukonda ning panustada tulevaste advokaatide haridusse;
- edendada kohalikku majanduskeskkonda avalike ja eraviisiliste algatuste kaudu;
- mõjutada positiivselt ühiskonda, milles töötame, pöörates erilist tähelepanu haridussüsteemile ja lastele.

SORAINEN toetab järjepidevalt organisatsioone, kes tegelevad andekate õigushuviliste noortega. Üheks näiteks on koostöö ELSA Estoniaga. Pakume ka igasuviselt noortele õigusteaduse üliõpilastele võimalust praktiseerida SORAINENi advokaatide juhendamisel.

SORAINENi advokaadid peavad regulaarselt äriõiguse alaseid loenguid ja esinevad seminaridel nii välismaa kui ka kohalikele äriühingutele koostöös koostöökoolitusetevõtetele või korraldades SORAINENi enda seminare.

2011. aastal oli SORAINEN üheks asutajaliikmetest MTÜs FinanceEstonia. MTÜ FinanceEstonia on avaliku ja erasektori huve ühendav koostööplatvorm, mille eesmärk on edendada Eestis finantsteenuste, sellega seotud tugiteenuste ja tehnoloogiate eksporti.

Kontserni äritegevust mõjutavad üldmajanduslikud ja spetsiifilised asjaolud

SORAINEN kaubamärk koondab lisaks emaettevõtjale ka advokaadibüroosid Valgevenes, Lätis ja Leedus (IOOO SORAINEN i Partnery, SORAINEN ZAB ja Advokatu kontora SORAINEN ir partneriai ja kõik hiljem „SORAINENi bürood“). Kuigi kõik eelnevalt nimetatud bürood on omavahel integreeritud, tulenevalt Läti ja Leedu advokatuuri reeglitest, ei kuulu nimetatud Läti ja Leedu advokaadibürood tänasel päeval kontserni ja seega ka nende finantsinfo ei kajastu aastaaruandes.

Hetkel kuulub SORAINENi büroode meeskonda ca 120 advokaati ja juristi, kokku töötab SORAINENi büroodes Eestis, Lätis, Leedus ja Valgevenes ca 200 inimest. Kolme viimase aasta jooksul on nimetatud neli uut partnerit – üks igasse SORAINENi büroosse.

SORAINENi bürood Eestis, Lätis, Leedus ja Valgevenes, on regionaalsed, integreeritud ning töötavad ühtse tervikuna. Büroode tihedat koostööd tegevad Baltikumi ja Valgevene kõiki nõustamisvaldkondi hõlmavad regionaalsed töörühmad, ühtne tegevus- ja kvaliteedijuhtimissüsteem ning oskusteabe andmebaas on professionaalsel tasemel. Tänu



nelja büroo teadmiste ja kogemuste täielikule integreeritusele ja ressursside kombineerimisele saavad SORAINENi bürood pakkuda klientidele kiiret, sujuvat ja usaldusväärset õigusabiteenust nii kohalikes kui ka piiriülestes tehingutes.

Lisaks kvaliteedijuhtimisele, pühendavad bürood suurt tähelepanu büroodevahelise oskusteabe juhtimisele. See tähendab, et büroodes töötavad advokaadid ja konsultandid saavad kasutada üheskoos loodud Baltikumi ja Valgevene jurisdiktsioone hõlmavat mahukat kogemustepagasit, seega kulutades vähem aega oskusteabe hankimisele ning keskendudes kliendi vajadustele vastavate juriidiliste lahenduste leidmisele.

SORAINENi kvaliteedijuhtimise eesmärk on täita või ületada klientide ootusi ning pakkuda ühtlustatud tasemega, terviklikku ja kõrgekvaliteedilist õigusabiteenust. SORAINENi bürood on esimesed Baltimaades ja ainus Valgevenes, kus kvaliteedijuhtimise süsteem on rakendatud vastavalt ISO 9001 standarditele (sertifitseeritud Lloyd's Register Quality Assurance poolt).

2011. aasta oli SORAINENi büroode jaoks mitmete uute kogemuste aasta, mis tõi kaasa palju õnnestumisi. Taaselavnes Baltikumi ühinemiste ja ülevõtmiste ning teiste keeruliste ning suuremahuliste tehingute turg. Baltikumis nõustatud tehingud hõlmasid tõusvas jones energiasektori ja teiste reguleeritud tööstusharude ettevõtete nõustamist. Hitachi nõustamine uue Visaginase tuumajaama ehitamiseks Leedus on üks märkimisväärsemaid näiteid.

2011. aastal käivitus järkjärgult Valgevene riigiettevõtete erastamisprotsess, kuigi Valgevene rubla ligi 70% devalveerimine asetaski riigi majanduse märkimisväärse löögi alla.

Vaatamata kiire kasvutempo raugemisele, on kolm viimast aastat olnud büroole väga kasulikud. Stabiilse äritegevuse periood on andnud tormilise kasvamise asemel võimaluse keskenduda büroo nõustamisvaldkondade arendamisele, meeskonna koolitamisele, oskusteabe juhtimise ja kliendisuhete süstemaatilisele arendamisele ning märkimisväärsete IT investeeringute tegemisele. Tänu neile tegevustele oleme võimelised oma klientidele pakkuma veel kiiremat ning kvaliteetsemat teenust.

On selge, et kliendid on tehtud jõupingutusi märganud ja meie tööd tunnustanud. SORAINEN on korduvalt paigutatunud kõrgetele kohtadele erinevate rahvusvaheliste õigusväljaannete poolt koostatud edetabelites. Rahulolust annab märku ka SORAINENile lojaalsete pikaajaliste klientide arvu kasv.



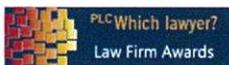
SORAINENi bürood on saanud mitmeid mainekaid rahvusvahelise õigusnõustaja tiitleid, milledest olulisemateks peame:



Baltikumi Aasta Advokaadibüroo, mille on SORAINENile andnud maailma juhtiv finantsõiguse väljaanne **International Financial Law Review** kõige keerulisemate ja uuenduslikumate võla-, riskikapitali- ja kapitaliturutehingute, projektide finantseerimise, restruktureerimise ning ühinemis- ja ülevõtmistehingute nõustamise eest nii aastal 2009, 2010 kui ka 2012.



Baltikumi Aasta Maksunõustaja, mis anti SORAINENile rahvusvahelise maksuväljaande **International Tax Review Euroopa** poolt nii aastal 2010, 2011, kui ka 2012 rahvusvaheliste, piiriüleste ja kõige uuenduslikumate maksunõustamiste eest regioonis. Antud auhind on antud SORAINENile igal aastal selle väljaandmisest alates ning tunnustus on antud võrdluses ka audiitorbüroodega.



Baltikumi Aasta Advokaadibüroo, mille omistas SORAINENile rahvusvaheline õigusteenuste andmebaas **PLC Which lawyer?** nii 2009 kui ka 2010. aastal. Võitjad selgitati välja klientide seas läbi viidud e-hääletusel, milles osales enam kui 5 500 juristi üle maailma.

Valgevene justiitsministeerium on auhinnanud SORAINENi Valgevene Parima Õigusteenuste Pakkuja tiitliga 2011. aasta juunis. SORAINEN on ainuke välismaine advokaadibüroo, kes on ministeeriumi sellise tunnustuse osaliseks saanud.

Mainekad rahvusvahelised väljaanded ja andmebaasid, mis kajastavad informatsiooni advokaadibüroode ja nende nõustatud tehingute kohta, on kõrget tunnustust samuti kinnitanud.

Väljaannete Legal 500, Chambers Europe, Chambers Global, IFLR 1000 ja PLC Which lawyer? hinnangutes ning Mergermarketi, DealWatchi ja Bloombergi tehingutabelites on SORAINEN sageli hinnatud kui Baltikumi ja Valgevene juhtiv advokaadibüroo.

Lisaks toovad rahvusvahelised advokaadibüroosid hindavad väljaanded esile mitmeid SORAINENi advokaate ka individuaalselt. Mõned näited hinnangutest:

- 1) IFLR1000 soovib finants- ja ühinguõiguse valdkonnas partnereid Reimo Hammerberg ja Toomas Prangli,
- 2) Chambers Global soovib ühingu- ja äriõiguse valdkonnas partnereid Toomas Prangli, Aku Sorainen ja Karin Madisson ning vaidluste lahendamises partnerit Carri Ginter,
- 3) Chambers Europe soovib panganduses ja finantsõiguses partner Reimo Hammerbergi, konkurentsiõiguses partnereid Carri Ginter ja Kaupo Lepasepp, vaidluste lahendamises partnerit Carri Ginter, intellektuaalomandi valdkonnas partnerit Carri Ginter ja patendivolinikku Indrek Eelmets ning kinnisvara- ja ehitusõiguses partnerit Kaido Loor,
- 4) Legal 500 soovib panganduses ja finantsõiguses partner Reimo Hammerbergi, ühinguõiguse ning ühinemiste ja ülevõtmiste valdkonnas partnereid Pekka Puolakka ja Aku Sorainen, vaidluste lahendamises partnerit Carri Ginter ning kinnisvara- ja ehitusõiguses partnerit Kaido Loor, ning
- 5) PLC Which lawyer? soovib panganduses ja finantsõiguses partner Reimo Hammerbergi, ehitusõiguses partnerit Kaido Loor, ärikinnisvara valdkonnas partnerit Kaido Loor, ühingu- ja äriõiguse valdkonnas partnereid Toomas Prangli,

Aku Sorainen, Kaido Loor, Pekka Puolakka ja Karin Madisson, vaidluste lahendamises partnerit Carri Ginter, intellektuaalomandi valdkonnas patendivolinikku Indrek Eelmets ning restruktureerimise, saneerimise ja pankrotiõiguse valdkonnas partnereid Carri Ginter, Karin Madisson ja Kaido Loor.

Regionaalse kontserni struktuur ja dividendipoliitika

31.12.2011 seisuga moodustavad koos emaettevõtjaga kontserni järgmised ettevõtted:

- ASLO Konsultatsioonid OÜ (registreeritud Eestis, osalus 100%);
- UAB SLOV SERVICES (registreeritud Leedus, endine ärinimi UAB SORAINEN Services, osalus 100%);
- SIA SLOR (registreeritud Lätis, osalus 100%);
- SLOH OY (registreeritud Soomes, osalus 99,75%);
- IOOO SORAINEN i Partnery (registreeritud Valgevenes, SLOH OY osalus 50% ja UAB SLOV SERVICES osalus 50%).

Samad ettevõtted moodustasid kontserni ka seisuga 31.12.2010.

IOOO SORAINEN i Partnery tegeleb juriidiliste teenuste osutamisega Valgevenes. UAB SLOV SERVICES ja SIA SLOR põhitegevuseks on rendi- ja administreerimisteenuste osutamine advokaadibüroodele Advokatu kontora SORAINEN ir partneriai (Leedus) ja SORAINEN ZAB (Lätis). SLOH OY aktiivne äritegevus hetkel puudub. ASLO Konsultatsioonid OÜ osutab raamatupidamisteenust.

Kontsern ei ole välja kuulutanud maksimaalset dividendi määra konsolideeritud aruandeaasta kasumist. Täpne dividendide suurus sõltub kontserni lõppenud majandusaasta tulemustest ja prognoositavast likviidsuspositsioonist.

Väljakuulutatud dividendide summa 2011. aastal oli 1 565 851 eurot (2010. aastal 1 273 745 eurot).

Advokaadibüroo SORAINEN AS (emaettevõtja) olulisemad finantsnäitajad

Emaettevõtja Advokaadibüroo SORAINEN AS konsolideerimata majandustulemused näitasid 2011. aastal mõõdukat kasvutrendi, mille tulemusel jõudsimme tagasi 2008. aasta majandustulemuste tasemele. 2008. aasta tulemused, mis saavutati enne majanduskriisi puhkemist ja pärast kinnisvarabuumi, olid büroo ajaloo parimad, seega peame 2011. aastal saavutatud tulemust regiooni turul märkimisväärseks.

Emaettevõtja tähtsamad näitajad 2011. aastal olid järgmised:

- äritulud 5 811 096 eurot (2010. aastal 5 244 298 eurot), mis on 10,8 % rohkem kui eelmisel aastal. Emaettevõtja äritulude osakaal moodustas 76% kogu kontserni ärituludest (2010. aastal 74%);
- ärikasum 1 680 494 eurot (2010. aastal 1 340 199 eurot), mis on 25,4 % rohkem kui eelmisel aastal;
- aruandeaasta kasum 1 313 579 eurot (2010. aastal 984 976 eurot), mis on 33,4 % rohkem kui eelmisel aastal;
- omakapital moodustab 36,7 % (2010. aastal 38,7 %) bilansimahust. Omakapitali tootlikkus oli positiivne (2010. aastal positiivne);



	2011	2010
Tööjõukulu (EUR, v.a. tegev- ja kõrgemale juhtkonnale makstud tasud)	1 872 757	1 798 995
Keskmine töötajate arv (v.a. tegev- ja kõrgem juhtkond)	50	44
Müügitulu (EUR)	5 797 846	5 191 270
Müügitulu muutus (%)	12%	3%
Ärikasum (EUR)	1 680 494	1 340 199
Aruandeaasta kasum (EUR)	1 313 579	984 976
Ärikasumi määr müügitulust (%)	29%	26%
Aruandeaasta kasumi määr müügitulust (%)	23%	19%
Lühiajaliste kohustuste kattekordaja ehk likviidsuskordaja	2,0	2,5

Suhtarvude valemid:

Ärikasumi määr müügitulust = ärikasum/müügitulu

Aruandeaasta kasumi määr müügitulust = aruandeaasta kasum/müügitulu

Lühiajaliste kohustuste kattekordaja = käibevara kokku / lühiajalised kohustused kokku

Aruande koostamise hetkel koosnes emaettevõtja juhatus 8 liikmest ja nõukogu 3 liikmest.

Kontserni ühingute tegevuses ei esine hooajalisust. Kontserni juhtkonnal ei ole võimalik usaldusväärset ennustada, milline on majanduskriisi mõju kontserni tegevusele ja finantspositsioonile tulevikus. Juhtkond usub, et on võtnud kasutusele kõik vajalikud meetmed, et tagada kontserni jätkusuutlikkus ja kasv praegustes tingimustes ka eelseisvatel aastatel. 2012. aastal on kavas jätkata senist põhitegevust.

Juhatuse esimees
Aku Johannes Sorainen

KONSOLIDEERITUD RAAMATUPIDAMISE AASTAARUANNE

KONSOLIDEERITUD BILANSS

	Lisa	31.12.2011 EUR	31.12.2010 EUR
VARAD			
Käibevara			
Raha	2	1 066 060	1 255 163
Finantsinvesteeringud		2 896	5 792
Nõuded ja ettemaksud	3	2 951 009	2 716 335
Kokku käibevara		4 019 965	3 977 290
Põhivara			
Nõuded ja ettemaksud	3	13 800	0
Materiaalne põhivara	4	77 225	154 897
Immateriaalne põhivara	5	1 100 078	1 513 225
Kokku põhivara		1 191 103	1 668 122
KOKKU VARAD		5 211 068	5 645 412
KOHUSTUSED JA OMAKAPITAL			
Kohustused			
Lühiajalised kohustused			
Võlad ja ettemaksud	6	1 661 410	1 431 598
Eraldised	8	813	2 188
Kokku lühiajalised kohustused		1 662 223	1 433 786
Pikaajalised kohustused			
Võlad ja ettemaksud	6	1 179 873	1 595 817
Eraldised	8	135 373	127 013
Kokku pikaajalised kohustused		1 315 246	1 722 830
KOKKU KOHUSTUSED		2 977 469	3 156 616
Omakapital			
Aktsiakapital nimiväärtuses	10	25 200	25 565
Realiseerumata kursivahed		-107 457	-3 572
Kohustuslik reservkapital		2 556	2 556
Eelmiste perioodide jaotamata kasum		898 761	1 022 900
Aruandeaasta kasum		1 414 539	1 441 347
KOKKU OMAKAPITAL		2 233 599	2 488 796
KOKKU KOHUSTUSED JA OMAKAPITAL		5 211 068	5 645 412

KONSOLIDEERITUD KASUMIARUANNE

	Lisa	2011 EUR	2010 EUR
Müügitulu	11	7 463 450	7 055 583
Muud äritulud	12	163 372	53 029
Kaubad, toore, materjal ja teenused	13	-597 909	-355 516
Mitmesugused tegevuskulud	15	-1 924 201	-1 833 803
Tööjõukulud	14	-2 582 989	-2 397 294
Põhivara kulum ja väärtuse langus	4, 5	-502 007	-609 585
Muud ärikulud	12	-83 377	-67 239
Ärikasum		1 936 339	1 845 175
Finantstulud ja finantskulud	16	-70 025	-18 051
Kasum enne tulumaksustamist		1 866 314	1 827 124
Tulumaks	7	-451 775	-385 777
Aruandeaasta kasum		1 414 539	1 441 347

KONSOLIDEERITUD KOONDKASUMIARUANNE

Aruandeaasta kasum	1 414 539	1 441 347
Muu koondkasum (-kahjum):		
Realiseerumata kursivahed	-103 885	-3 052
Aruandeaasta muu koondkasum (-kahjum) kokku	-103 885	-3 052
Aruandeaasta koondkasum	1 310 654	1 438 295

KONSOLIDEERITUD RAHAVOOGUDE ARUANNE

	Lisa	2011 EUR	2010 EUR
Rahavood äritegevusest			
Aruandeaasta kasum		1 414 539	1 441 347
Korrigeerimised			
Põhivara kulum ja väärtuse langus	4, 5	502 007	609 585
Kasum (kahjum) põhivara müügist ja mahakandmisest	4	-14 722	-140
Intressitulu	16	-18 476	-39 220
Intressikulu	16	60 253	60 242
Muu finantstulu (-kulu)		845	
Sihtfinantseerimise tulu	9	-8 174	-52 011
Ettevõtte tulumaks	7	451 775	385 777
Muud korrigeerimised		-98 230	-337
Eraldise muutus	10	8 360	24 611
Varude muutus		-2 896	-2 896
Makstud ettevõtte tulumaks		-92 732	-36 027
Äritegevusega seotud nõuete ja ettemaksete muutus	3	-440 642	-473 147
Äritegevusega seotud kohustuste ja ettemaksete muutus	6	179 833	-168 190
Kokku rahavood äritegevusest		1 941 740	1 749 594
Rahavood investeerimistegevusest			
Materiaalse ja immateriaalse põhivara soetus	4, 5	-417 223	-465 815
Materiaalse ja immateriaalse põhivara müük	4	40 929	140
Tasutud tütarettevõtjate soetamisel		0	-31 956
Saadud raha tütarettevõtete soetamisel		0	85 075
Antud laenud		-59 651	-718 139
Antud laenude tagasimaksed		146 039	785 547
Laekunud intressid		5 827	39 571
Kokku rahavood investeerimistegevusest		-284 079	-305 577
Rahavood finantseerimistegevusest			
Laekumised sihtfinantseerimisest	9	48 770	11 416
Makstud dividendid	10	-1 565 850	-1 560 270
Dividendidelt makstud tulumaks	10	-328 784	-570 446
Kokku rahavood finantseerimistegevusest		-1 845 864	-2 119 300
Kokku rahavood		-188 203	-675 283
Raha ja raha ekvivalendid perioodi alguses		1 255 163	1 935 309
Raha ja raha ekvivalentide muutus		-188 203	-680 146
Valuutakursside muutuste mõju		-900	4 863
Raha ja raha ekvivalendid perioodi lõpus		1 066 060	1 255 163

KONSOLIDEERITUD OMAKAPITALI MUUTUSTE ARUANNE

	Aktiikapital (kuni 2009. a. osakapital)	Kohustuslik reserv- kapital	Realiseeri- mata kursivahed	Jaotamata kasum	Kokku
31.12.2009	25 565	255	-520	2 257 725	2 283 025
Väljakuulutatud dividendid	0	0	0	-1 273 745	-1 273 745
Arvestuspõhimõtete muutuste mõju	0	0	0	41 221	41 221
Kohustusliku reservkapitali suurendamine	0	2 301	0	-2 301	0
Aruandeperioodi koondkasum	0	0	-3 052	1 441 347	1 438 295
31.12.2010	25 565	2 556	-3 572	2 464 247	2 488 796
Väljakuulutatud dividendid	0	0	0	-1 565 851	-1 565 851
Aktiikapitali vähendamine	-365	0	0	365	0
Aruandeperioodi koondkasum	0	0	-103 885	1 414 539	1 310 654
31.12.2011	25 200	2 556	-107 457	2 313 300	2 233 599

Täiendav info omakapitali kohta on toodud lisas 10.

KONSOLIDEERITUD RAAMATUPIDAMISE AASTAARUANDE LISAD

LISA 1. KASUTATUD ARVESTUSPÕHIMÕTTED

Raamatupidamise aastaaruanne on koostatud lähtudes Eesti heast raamatupidamistavast. Eesti hea raamatupidamistava on rahvusvaheliselt tunnustatud arvestuse ja aruandluse põhimõtetele tuginev raamatupidamistava, mille põhinõuded on kehtestatud Eesti raamatupidamise seaduses ning mida täiendavad Raamatupidamise Toimkonna juhendid.

Raamatupidamise aastaaruande koostamisel on lähtutud soetusmaksumuse printsiibist, välja arvatud juhtudel, mida on kirjeldatud alljärgnevas arvestuspõhimõtetes.

Raamatupidamise aastaaruanne on koostatud eurodes.

2011. aasta konsolideeritud raamatupidamise aastaaruandes kajastuvad Advokaadibüroo SORAINEN AS (emaettevõtte) ning tema tütarettevõtete ASLO Konsultatsioonid OÜ, SLOH OY, UAB SLOV Services, SIA SLOR ja IOOO SORAINEN i Partnery finantsnäitajad. Tütarettevõtete osaluse protsentidest ja tegevusaladest on pikemalt juttu tegevusaruandes.

Peamised arvestuspõhimõtted, mida kasutati raamatupidamise aastaaruande koostamisel, on toodud allpool.

Konsolideerimise põhimõtted

Konsolideeritud raamatupidamise aruandes käsitletakse ema- ja tütarettevõtjaid kui ühtset majandusüksust. Ema- ja tütarettevõtete finantsnäitajad (nii bilansi-, kasumiaruande ja rahavoogude aruande kirjed kui ka lisades ja muudes aruande osades avalikustatavad finantsnäitajad) liidetakse rida-realt (enne soetamispäeva tekkinud tütarettevõtte tulusid ja kulusid ning rahavoogusid ei lülitata konsolideeritud kasumiaruandesse ja rahavoogude aruandesse). Elimineeritakse kõik kontsernisisesed nõuded ja kohustused, kontserni ettevõtete vahelised tehingud ning nende tulemusena tekkinud realiseerimata kasumid ja kahjumid.

Vajadusel muudetakse tütarettevõtete arvestuspõhimõtteid vastavaks kontserni arvestuspõhimõtetele.

Tütarettevõtjaks loetakse ettevõtet, mida kontrollitakse emaettevõtja poolt. Kontrolli olemasolu eeldatakse, kui emaettevõtja omanduses on rohkem kui 50% tütarettevõtja hääleõigusest või eettevõtte on muul moel võimeline kontrollima tütarettevõtja tegevus- ja finantspoliitikat. Tütarettevõtja tegevus kajastub kontserni aruandes alates kontrolli omandamisest kuni selle loovutamiseni.

Kontserni ettevõtted kasutavad arvestusvaluutana oma majanduskeskkonna valuutat – Eestis ja Soomes euro (EUR), Leedus lilt (LTL), Lätis latt (LVL) ja Valgevenes rubla (BYR). Konsolideeritud raamatupidamise aastaaruande esitusvaluuta on euro. Kõik arvnäitajad põhjaruannetes ja lisades on esitatud eurodes. Esitusvaluuta euro hakkas kehtima alates 01.01.2011 kui Eesti ühines ametlikult euroalaga ning ametliku vääringuna võeti kasutusele euro. Eesti krooni ja euro ametlik üleminekukurs oli 1 EUR = 15,6466 EEK.

Välisriikides asuvate tütarettevõtete vara ja kohustused teisendatakse ümber eurodesse aruandeperioodi lõpus kehtinud valuutakursside alusel. Tulu ja kulud teisendatakse eurodesse tehingu kuupäeval kehtinud valuutakursside alusel või aruandeperioodi keskmisi kurssi kasutades, kui vahetuskurss euro ja välisvaluuta vahel on olnud stabiilne.

Ümberhindamisel kasutatud erinevate kuupäevade valuutakursside mõjul tekkinud kursivahed kajastatakse koondkasumiaruande kirjel „Realiseerimata kursivahed“ ning tütarettevõtjate näitajate ümberhindamisest tekkivad realiseerimata kursivahed lülitatakse emaettevõtja konsolideeritud omakapitali aruande kirjele “Realiseerimata kursivahed”.

Euro vahetuskursid kontserni välisriikides asuvate tütarettevõtete arvestusvaluutade suhtes aruandeperioodi lõpu seisuga olid järgmised:

	Kuupäev	Eesti kroon (EEK)*	Leedu litt (LTL)	Valgevene rubla (BYR)	Läti lant (LVL)
1 euro (EUR)	31.12.2010	15,6466	3,4528	4009,64	0,709802
1 euro (EUR)	31.12.2011	-	3,4528	10800,00	0,702804

* Alates 01.01.2011 on Eesti kroon käibelt kõrvaldatud. Krooni ja euro ametlik vahetuskurs 1 EUR = 15,6466 EEK jääb kehtima määramatuks ajaks.

2011. aasta lõpus viitasid mitmed Valgevene majanduskeskkonda iseloomustavad näitajad sellele, et kontsern peaks hindama, kas Valgevene majandus klassifitseerub raamatupidamise arvestuse mõistes hüperinflatiivseks majanduskeskkonnaks. Vastavalt Valgevene Keskpanga andmetele ületas viimase kolme aasta kumulatiivne inflatsioonimäär 100% taseme.

Kontserni juhtkond hindas Valgevenes asuva äriüksuse osakaalu kogu kontserni käibest, kasumist ja bilansimahust ebaoluliseks ning ei pidanud vajalikuks Valgevene äriüksuse käsitlemist raamatupidamise arvestuse mõistes alates 2011. aastast hüperinflatiivse majanduskeskkonnana. Seega Valgevenes asuva äriüksuse tulude ja kulude teisendamisel eurodesse ei ole kasutatud hinnaindekseid (IAS 29).

Tütarettevõtjate kajastamine emaettevõtja konsolideerimata aruandes

Emaettevõtja konsolideerimata aruannetes, mis on esitatud konsolideeritud aastaaruande lisades, kajastatakse investeeringuid tütarettevõtjatesse soetusmaksumuses ning investeeringuid ühise kontrolli all olevatesse tütarettevõtjatesse kajastatakse netovara bilansilises väärtuses (st nagu omandatud varad ja kohustused olid kajastatud omandatud ettevõtte bilansis). Vahet omandatud osaluse soetusmaksumuse ja omandatud netovara bilansilise väärtuse vahel kajastatakse omandava ettevõtte omakapitali vähenemise või suurenemisenä.

Välisvaluutas toimunud tehingute kajastamine

Välisvaluutadeks on loetud kõik teised valuutad peale arvestusvaluuta euro (emettevõtte ja Eestis asuvate tütarettevõtete arvestusvaluuta on euro (kuni 31. detsembrini 2010 Eesti kroon). Välisvaluutas toimunud tehingute kajastamisel on aluseks võetud tehingu toimumise päeval ametlikult kehtinud Euroopa Keskpanga valuutakursid* (kuni 31. detsembrini 2010 Eesti Panga valuutakursid). Välisvaluutas fikseeritud monetaarsed varad ja –kohustused (rahas tasutavad nõuded ja laenud), hinnatakse bilansipäeval ümber arvestusvaluutasse bilansipäeval kehtivate Euroopa Keskpanga* (kuni 31. detsembrini 2010 Eesti Panga) valuutakursside alusel.

*Alates 2011. aastast kasutatakse Läti ettevõtte ümberhindamisel Läti Keskpanga LVL – EUR vahelist fikseeritud kurssi (0,702804). Valgevene ettevõtte ümberhindamisel kasutatakse Valgevene keskpanga poolt kehtestatud BYR ja välisvaluutade vahelisi vahetuskursse.

Mitte-monetaarseid välisvaluutas fikseeritud varasid ja kohustusi (näiteks ettemaksed, materiaalne ning immateriaalne põhivara) bilansipäeval ümber ei hinnata, vaid neid

kajastatakse tehingupäeva valuutakursi alusel. Kursimuutustest tekkinud kasumid ja kahjumid on kajastatud kasumiaruandes saldeerituna.

Finantsvarad ja -kohustused

Finantsvaradeks loetakse raha, lepingulist õigust saada teiselt osapoolelt raha või muid finantsvarasid (näiteks nõuded ostjate vastu), teiste ettevõtete omakapitaliinstrumente ja lepingulisi õigusi vahetada teise osapoollega finantsvarasid potentsiaalselt kasulikel tingimustel. Finantskohustusteks loetakse lepingulisi kohustusi tasuda teisele osapoollele raha või muid finantsvarasid või vahetada teise osapoollega finantsvarasid potentsiaalselt kahjulikel tingimustel.

Finantsvarad ja -kohustused võetakse algselt arvele nende soetusmaksumuses, milleks on antud finantsvara või -kohustuse eest makstava või saadava tasu õiglane väärtus. Algne soetusmaksumus sisaldab kõiki finantsvara või -kohustusega otseselt seotud tehingukulutusi.

Tavapärasel turutingimustel toimuvaid finantsvarade oste ja müüke kajastatakse tehingupäeval. Finantsvarade ja -kohustuste edasine arvestus toimub olenevalt nende tüübist kas õiglase väärtuse, soetusmaksumuse või korrigeeritud soetusmaksumuse meetodil.

Korrigeeritud soetusmaksumuse meetodi rakendamisel kajastatakse finantsinstrumenti bilansis tema algses, sisemise intressimääraga diskonteeritud soetusmaksumuses miinus põhiosa tagasimaksud ja väärtuse langusest või laekumise ebatõenäolisusest tingitud võimalik allahindlus.

Pikaajalise kohustuse diskonteerimisest saadud vahe nominaalväärtuse ja nüüdisväärtuse vahel kajastatakse pikaajalise kohustuse arvelevõtmisel intressituluna. Edasisel kajastamisel debiteeritakse intressikulu ja krediteeritakse pikaajalise kohustuse saldot, st pikaajalise kohustuse saldo kasvab tasumise perioodi lõpuks tema nominaalväärtusele.

Finantsvara eemaldatakse bilansist siis, kui ettevõtte kaotab õiguse antud finantsvarast tulenevatele rahavoogudele või ta annab kolmandale osapoolle üle antud finantsvarast tulenevad rahavood ja enamiku antud finantsvaraga seotud riskidest ja hüvedest. Finantskohustus eemaldatakse bilansist siis, kui see on kas rahuldatud, lõpetatud või aegunud.

Aksiad ja muud väärtpaberid

Omakapitali- ja võlainstrumentid, mis on ettenähtud realiseerimiseks järgneva aruandeperioodi jooksul, kajastatakse bilansireal "Lühiajalised finantsinvesteeringud". Pikaajalised aksiad ning muud väärtpaberid kajastatakse põhivarana bilansireal "Pikaajalised finantsinvesteeringud".

Nõuded ostjate vastu

Lühi- ja pikaajalisi nõudeid ostjate vastu kajastatakse korrigeeritud soetusmaksumuse meetodil, st nende nüüdisväärtuses, millest arvatakse maha ebatõenäoliselt laekuvad summad. Kui ostjatelt laekumata arvete laekumine loetakse osaliselt või täielikult ebatõenäoliseks, kajastatakse allahindlust kasumiaruande real "Mitmesugused tegevuskulud". Ostjatelt laekumata arved, mille sissenõudmiseks ei ole võimalik või majanduslikult kasulik meetmeid rakendada, hinnatakse lootusetuks ning kantakse bilansist välja.

Antud laenud ja muud nõuded

Antud laenud ja muud lühiajalised nõuded kajastatakse korrigeeritud soetusmaksumuses.

Äriühendused

Äriühendused, milles osalevad ühise kontrolli all olevad ettevõtted, kajastatakse korrigeeritud ostumeetodil.

Korrigeeritud ostumeetodi rakendamisel kajastatakse omandatud osalust teises ettevõttes omandatud netovara bilansilises väärtuses (st nagu omandatud varad ja kohustused olid kajastatud omandatud ettevõtte bilansis). Vahet omandatud osaluse soetusmaksumuse ja omandatud netovara bilansilise väärtuse vahel kajastatakse omandava ettevõtte omakapitali vähenemise või suurenemisena.

Korrigeeritud ostumeetodi rakendamist iseloomustab järgmine valem:

$$\begin{aligned} & \text{Omandatud osaluse soetusmaksumus} \\ - & \text{Omandatud netovara bilansiline väärtus} \\ = & \text{Omakapitali vähenemine või suurenemine} \end{aligned}$$

Materiaalne põhivara

Materiaalseks põhivaraks loetakse teenuste osutamisel või halduseesmärkidel kontserni poolt enam kui ühe aasta jooksul kasutatavaid varasid maksumusega alates 1 000 eurost. Materiaalne põhivara võetakse arvele soetusmaksumuses, mis koosneb ostuhinnast ning soetamisega otseselt seotud kulutustest.

Kulumi arvestamisel kasutatakse lineaarse amortisatsiooni meetodit. Kuluminorm määratakse igale materiaalse põhivara objektile või igale selle olulisele eristatavale komponendile eraldi sõltuvalt kasulikust elueast järgnevalt:

- seadmed – 33 % aastas;
- kontori mööbel ja inventar – 25 % aastas.

Materiaalse põhivara parendused kuuluvad kapitaliseerimisele juhul, kui need vastavad materiaalse põhivara mõistele ning vara bilansis kajastamise kriteeriumitele, sealhulgas nende kulutuste osalemine tulevikus majandusliku kasu tekitamisel. Jooksvad remonditööd on kajastatud perioodikuluna.

Immateriaalne põhivara

Immateriaalne põhivara on immateriaalne vara, mida kontsern kavatses kasutada pikema perioodi jooksul kui üks aasta ning mis on kontserni poolt kontrollitav, mille soetusmaksumus on usaldusväärset hinnatav ja mis tõenäoliselt loob tulevikus kontsernile majanduslikku kasu. Immateriaalne põhivara võetakse arvele soetusmaksumuses, mis koosneb ostuhinnast ja soetamisega otseselt seotud kulutustest. Immateriaalse põhivara amortiseerimisel kasutatakse lineaarset meetodit. Patentide, litsentside ja kaubamärkide aastased amortisatsiooni määrad on vahemikus 17 - 33 %.

Vara väärtuse langus

Igal bilansipäeval hinnatakse, kas esineb tunnuseid, mis viitavad soetusmaksumuses või korrigeeritud soetusmaksumuses kajastatud finantsvara, materiaalse ja immateriaalse põhivara väärtuse langusele. Juhul, kui kontserni juhatusel on kahtlusi mõne varaobjekti väärtuse langemise suhtes alla selle bilansilise väärtuse, viiakse läbi vara väärtuse test.

Muu määramata kasuliku elueaga immateriaalse vara ja bilansipäevaks lõpetamata immateriaalse vara osas viiakse vara väärtuse test läbi igal bilansipäeval sõltumata sellest, kas nende osas esineb väärtuse võimaliku languse märke.

Kohustused

Pikaajaliste kohustustena on bilansis kajastatud kohustused, mille maksetähtaeg on hiljem kui üks aasta pärast bilansikuupäeva. Ülejäänud kohustused on kajastatud lühiajalistena.



Kohustused võetakse algselt arvele nende soetusmaksumuses, milleks on antud kohustuse eest makstava tasu õiglane väärtus. Algne soetusmaksumus sisaldab kõiki kohustusega otseselt seotud tehingukulutusi.

Eraldised

Eraldistena kajastatakse bilansis aruandeperioodil või eelnevatel perioodidel tekkinud kohustusi, millel on seaduslik või lepinguline alus, mis nõuab tulevikus varast loobumist ja mille maksumust saab usaldusväärset määrata, kuid mille lõplik maksumus või maksetähtaeg ei ole kindlalt fikseeritud. Eraldiste hindamisel lähtutakse juhatuse hinnangust, kogemustest ja vajadusel ka sõltumatute ekspertide hinnangutest.

Eraldis, mis realiseerub tõenäoliselt hiljem kui 12 kuu jooksul, kajastatakse bilansis tema diskonteeritud väärtuses, st eraldisega seotud väljamaksete nüüdisväärtuses, väljaarvatud juhul, kui diskonteerimise mõju on ebaoluline. Nüüdisväärtuse arvutamiseks kasutatakse diskontomäärana sarnaste kohustuste suhtes turul valitsevat intressimäära.

Pikaajaliste eraldiste diskonteeritud väärtuse suurenemine seoses realiseerumistähtaja lähenemisega, on kajastatud kasumiaruandes intressituluna.

Lubadused, garantiid ja muud kohustused, mis teatud tingimustel võivad tulevikus muutuda kohustuseks, avalikustatakse raamatupidamise aastaaruande lisades tingimuslike kohustustena.

Ettevõtte tulumaks

Konsolideeritud kasumiaruandes on kajastatud Lätis, Leedus ja Soomes asuvate tütarettevõtete kasumilt arvestatud ettevõtte tulumaksukulu ja edasilükkunud tulumaksukulu või -tulu, Eestis registreeritud ettevõtete dividendide tulumaksukulu ja Valgevenes asuva ettevõtte tulumaksukulu.

Eestis kehtiva tulumaksuseaduse kohaselt ei maksa juriidilised isikud teenitud kasumilt tulumaksu. Tulumaksu makstakse erisoodustustelt, kingitustelt, annetustelt, vastuvõtukuludelt, dividendidelt ja ettevõtlusega mitteseotud väljamaksetelt. Seega ei eksisteeri Eestis erinevusi vara maksuarvestuslike ja bilansiliste jääkväärtuste vahel, millelt tekiks edasilükkunud tulumaks.

Tulumaksuvarad ja -kohustused ning tulumaksukulud ja -tulud liigitatakse realiseerunud (tasumisele kuuluvaks) tulumaksuks ja edasilükkunud tulumaksuks. Tasumisele kuuluv tulumaks esitatakse lühiajalise varana või kohustusena ning edasilükkunud tulumaks pikaajalise varana või kohustusena.

Edasilükkunud tulumaksuvara või -kohustus leitakse kõigi bilansikuupäeval esinevate varade ja kohustuste maksustamisväärtuste ning raamatupidamisväärtuste ajutiste erinevuste vahel. Edasilükkunud tulumaks arvutatakse kehtivate või eeldatavalt kehtivate maksumääradega, mis on rakendatavad nendes perioodides, kui ajutised erinevused või maksukahjumid realiseeruvad. Edasilükkunud tulumaksuvarad ja -kohustused on tasaarveldatud ainult ühe kontserni kuuluva äriühingu piires. Edasilükkunud tulumaksuvara esitatakse bilansis vaid juhul, kui prognoositavas tulevikus on tõenäoline edasilükkunud tulumaksuvaraga võrreldavas suures tulumaksukohustuse tekkimine, mida saaks kasutada tasaarveldamiseks.

Reservid

Vastavalt Äriseadustiku nõuetele on kajastatud kohustuslik reservkapital, mis moodustatakse aruandeaasta kasumist tehtavatest eraldistest. Iga-aastase eraldise suurus peab olema

vähemalt 1/20 kinnitatud aruandeaasta kasumist kuni reservkapital moodustab vähemalt 1/10 aktsiakapitalist.

Tulude arvestus

Müügitulu kajastatakse tekkepõhiselt saadud või saadaoleva tasu õiglasest väärtusest, st osutatud teenuste eest saadavates summades, millest on maha arvestatud hinnaalandid. Teenuse müügitulu kajastatakse teenuse osutamise perioodil, kui teenuse osutamise eest saadava tasu laekumine on tõenäoline ning müügitulu ja teenuse osutamisega seotud kulu on usaldusväärselt määratav.

Intressitulu kajastatakse tekkepõhiselt ja dividenditulu kajastatakse siis, kui tekib nõudeõigus dividendile.

Raha ja rahavood

Bilansikirje "Raha" sisaldab kassa, pangakontode ja kuni kolmekuulise tähtajaga pangadepositiide saldosid.

Äritegevuse rahavood on koostatud kasutades kaudset meetodit. Investeeringis- ja finantseerimistegevuse rahavood on esitatud aruandeperioodi brutolaekumiste ja -väljamaksetena.

Sihtfinantseerimise arvestus

Sihtfinantseerimine on kohalike, riiklike või rahvusvaheliste valitsuse-, valitsusasutuste või muude sarnaste organisatsioonide poolne abi, mida teostatakse kontsernile teatud ressursside üleandmise kaudu ning mille saamiseks peab kontserni äritegevus vastama teatud kindlaksmääratud kriteeriumitele.

Sihtfinantseerimist ei kajastata tuluna enne, kui eksisteerib piisav kindlus, et:

- kontsern vastab sihtfinantseerimisega seotud tingimustele ja
- sihtfinantseerimine leiab aset.

Sihtfinantseerimist kajastatakse tuluna nendes perioodides, mil leiavad aset kulud, mille kompenseerimiseks sihtfinantseerimine on mõeldud.

Tegevuskulude sihtfinantseerimise kajastamisel rakendab kontsern brutomeetodit, mille kohaselt kompenseeritavat kulu ja saadud toetust kajastatakse kasumiaruandes eraldi.

LISA 2. RAHA JA EKVIVALENDID

	31.12.2011	31.12.2010
	EUR	EUR
Sularaha kassas	893	4 209
Arvelduskontod	310 532	497 583
Tähtajalised hoised	754 635	753 371
Raha ja ekvivalendid kokku	1 066 060	1 255 163

LISA 3. NÕUDED JA ETTEMAKSED

	Lisa	31.12.2011	31.12.2010
		EUR	EUR
Nõuded ostjate vastu			
Ostjatelt laekumata arved		2 599 812	2 108 736
Ebatõenäoliselt laekuvad arved		-152 956	-128 870
Kokku		2 446 856	1 979 866
Muud nõuded			
Muud nõuded		308 640	396 662
<i>sh laenunõuded*</i>		234 599	306 886
Intressid		38 868	31 854
Muud viitlaekumised		33 462	231 980
Kokku		380 970	660 496
Ettemaksed			
Maksude ettemaksed ja tagasinõuded	7	40 508	870
Tulevaste perioodide kulud		96 475	75 103
Kokku		136 983	75 973
Nõuded ja ettemaksed kokku		2 964 809	2 716 335
Sealhulgas:			
Lühiajaline osa (12 kuu jooksul)		2 951 009	2 716 335
Pikaajaline osa (üle 1 aasta)		13 800	0

Oluline osa laenunõuetest on lühiajalised. Antud laenud ei ole tagatud. Intressimäärad on vahemikus 2%-10%, alusvaluutadeks EUR, LTL, BYR.

LISA 4. MATERIAALNE PÕHIVARA

Kontserni materiaalse põhivara liikumise aruanne on alljärgnev:

		Masinad ja seadmed EUR	Muu materiaalne põhivara EUR	Kokku EUR
Soetusmaksumus				
	31.12.2009	302 899	701 161	1 004 060
Soetamine		24 974	12 323	37 297
Müük ja mahakandmine (-)		0	-18 194	-18 194
Lisandunud arvestuspõhimõtete muutmise tõttu		0	22 260	22 260
Valuutakursside muutuste mõju		-27	-110	-137
	31.12.2010	327 846	717 440	1 045 286
Soetamine		18 110	16 371	34 481
Müük ja mahakandmine (-)		-40 835	-315 182	-356 017
Valuutakursside muutuste mõju		896	-13 979	-13 083
	31.12.2011	306 017	404 650	710 667
Akumuleeritud kulum				
	31.12.2009	243 107	492 030	735 137
Kulum		51 315	118 252	169 567
Müüdnud ja mahakantud põhivara kulum (-)		0	-18 194	-18 194
Lisandunud arvestuspõhimõtete muutmise tõttu		0	4 102	4 102
Valuutakursside muutuste mõju		-41	-182	-223
	31.12.2010	294 381	596 008	890 389
Kulum		22 583	52 515	75 098
Müüdnud ja mahakantud põhivara kulum (-)		-40 835	-288 976	-329 811
Valuutakursside muutuste mõju		867	-3 101	-2 234
	31.12.2011	276 996	356 446	633 442
Jääkmaksumus				
	31.12.2009	59 792	209 131	268 923
	31.12.2010	33 465	121 432	154 897
	31.12.2011	29 021	48 204	77 225

Seoses materiaalse ja moraalse vananemisega kandis emaettevõtja 2011. aastal maha 40 835 euro (2010. aastal 0 eurot) väärtuses 100%-liselt amortiseerunud põhivara objektid, millele edasine kasutamine ei olnud majanduslikult otstarbekas.

SLOR SIA müüs 2011. aastal põhivara müügihinnas 40 928 eurot (2010. aastal 140 eurot). Müüdnud põhivaradelt saadi kasumit 14 722 eurot (2010. aastal 140 eurot).

LISA 5. IMMATERIAALNE PÕHIVARA

Kontserni immateriaalse põhivara liikumise aruanne on alljärgnev:

		Litsentsid, kaubamärgid EUR
Soetusmaksumus		
	31.12.2009	2 390 847
Soetamine		68 518
Lisandunud arvestuspõhimõtete muutmise tõttu		69
Valuutakursside muutuste mõju		0
	31.12.2010	2 459 434
Soetamine		13 782
Valuutakursside muutuste mõju		-43
	31.12.2011	2 473 173
Akumuleeritud kulum		
	31.12.2009	506 171
Kulum		440 018
Lisandunud arvestuspõhimõtete muutmise tõttu		20
	31.12.2010	946 209
Kulum		426 909
Valuutakursside muutuste mõju		-23
	31.12.2011	1 373 095
Jääkmaksumus		
	31.12.2009	1 884 676
	31.12.2010	1 513 225
	31.12.2011	1 100 078

2010. aastal tasus kontsern immateriaalse põhivara soetamisega võetud kohustuste eest kokku 382 742 eurot (2010. aastal 428 517 eurot), sealhulgas 2009. aastal toimunud immateriaalse põhivara soetamisega võetud kohustuste eest 368 960 eurot (2010. aastal 360 000 eurot).

LISA 6. VÕLAD JA ETTEMAKSED

	Lisa	31.12.2011 EUR	31.12.2010 EUR
Ostjate ettemaksed teenuste eest		48 614	37 150
Võlad tarnijatele		139 451	124 370
Maksuvõlad	7	274 794	325 056
Võlad töövõtjatele		342 148	217 127
Muud võlad		2 036 276	2 323 712
Võlad ja ettemaksed kokku		2 841 283	3 027 415
Sealhulgas:			
Lühiajaline osa (12 kuu jooksul)		1 661 410	1 431 598
Pikaajaline osa (üle 1 aasta)		1 179 873	1 595 817

Muude võlgade all on kajastub kohustus 2009. aastal toimunud põhivaratehingute eest. Nimetatud kohustuste pikaajaline diskonteeritud väärtus on 1 179 873 eurot (31.12.2010 1 593 132 eurot) ning lühiajaline kohustus 691 584 eurot (31.12.2010 587 044 eurot). Kõik pikaajalised kohustused on intressita ja ilma tagatiseta. Pikaajalisi intressita kohustusi on diskonteeritud intressimääraga 4,25 %.

Antud kohustuste diskonteerimata väärtus 31.12.2011 seisuga on kokku 2 112 464 eurot (31.12.2010 seisuga 2 481 424 eurot).

LISA 7. MAKSUD

Maksude ettemaksete ja tagasinõuete ning maksuvõlgade saldod on kajastatud alljärgnevalt:

	Lisa	31.12.2011	31.12.2010
		EUR	EUR
Maksude ettemaksed			
Ettemaksukonto jääk		40 508	870
Kokku	3	40 508	870
		31.12.2011	31.12.2010
Maksuvõlad			
Käibemaks		95 831	95 857
Üksikisiku tulumaks		21 429	55 576
Sotsiaalmaks		44 303	99 594
Töötuskindlustusmakse		4 684	11 880
Kogumispensioni makse		1 592	3 585
Ettevõtte tulumaks		103 700	53 666
Erisoodustuse tulumaks		3 255	3 810
Muud maksuvõlad		0	1 088
Kokku	6	274 794	325 056

Tulumaksukulu kujuneb alljärgnevalt:

	Lisa	2011	2010
		EUR	EUR
Perioodi majandustulemuselt arvatud tulumaks:			
Välisriikide ettevõtete tulumaks		57 628	54 958
Edasilükkunud tulumaksukulu:			
Tekkinud ajutistest erinevustest maksuarvestuses (Läti, Leedu)		-2 712	-7 771
Muu tulumaksukulu:			
Väljakuulutatud dividendidelt arvestatud tulumaks Eestis ¹	10	416 239	338 590
Vabastusmeetodi rakendamine (tütarettevõtetelt saadud dividendid)		-19 380	0
Kokku tulumaksukulu		451 775	385 777

¹ Tulumaksuga maksustatakse Eestis registreeritud ettevõtete poolt aruandeperioodil väljamakstud dividende. Netodividendide maksumäär on 21/79. Kontserni poolt aruandeperioodil omanikele väljakuulutatud netodividende summa oli 1 565 851 eurot (2010. aastal 1 273 775 eurot).



LISA 8. ERALDISED

Kontsern on moodustanud eraldise alljärgnevate tõenäoliste kohustuste katteks:

	31.12.2011	31.12.2010
	EUR	EUR
Lühiajaline eraldis		
Ettevõtlusreserv	813	2 188
Pikaajaline eraldis		
Töötajate boonusfond	135 373	127 013
Eraldised kokku	<u>136 186</u>	<u>129 201</u>

Pikaajalise eraldise eeldatav osaline realiseerumise tähtaeg aastal 2013.

Pikaajalise eraldise nüüdiseväärtuse arvutamisel on kasutatud diskontomäärana Saksa võlakirjade intressimäära, milleks on 0,75% (2010. aastal 3,75%).

Kontserni diskonteerimata pikaajalise eraldise summa 31.12.2011 seisuga on 141 051 eurot (31.12.2010 seisuga 161 323 eurot). Eraldise diskonteeritud väärtus on 135 373 eurot (31.12.2010 seisuga 127 013 eurot).

LISA 9. SIHTFINANTSEERIMINE

Sihtfinantseerimise korras saadud rahaliste vahendite liikumise ülevaade:

		2011	2010
		EUR	EUR
Laekunud Euroopa Liidu toetusfondidelt		48 770	11 416
Lepingust tulenev sihtfinantseerimise tulu aruandeperioodil	12	8 174	52 011
Nõude saldo bilansipäeva seisuga		0	40 596

Saadud sihtfinantseerimise vahendeid kasutati teadmiste ja oskuste arendamise ja õigusteenuse rahvusvahelise ekspordi arendamise kulude katmiseks ning palga maksmiseks töötute tööerakendamisel.

Sihtfinantseerimise andjaks oli EAS.

Aruandeperioodil tagastatud või tagastamisele kuuluvaid sihtfinantseerimise summasid ei esinenud.

LISA 10. OMAKAPITAL

Seisuga 31. detsember 2011 on kontserni aktsiakapital 25 200 eurot, mis jaguneb 4 000 aktsiaks nimiväärtusega 6,30 eurot (31. detsember 2010 oli kontserni aktsiakapital 25 564,66 eurot, mis jagunes 4000 aktsiaks nimiväärtusega 6,39 eurot (vastavalt 400 000 krooni, mis jagunes 4 000 aktsiaks nimiväärtusega 100 krooni)).

Seoses aktsiate nimiväärtuse ümberarvestamisega eurodesse on 2011. aastal aktsiakapitali vähendatud 364,66 euro võrra.

Aktsionäride üldkoosolekul kinnitatud dividendid:

	Lisa	31. detsembril lõppenud	
		2011	aasta
		2010	2010
		EUR	EUR
Perioodil väljakuulutatud dividendid		1 565 851	1 273 745
Perioodil väljamakstud dividendid	18	1 565 850	1 560 270
Dividendidelt makstud tulumaks*		328 784	570 446
Arvestatud dividendide tulumaks	7	416 239	338 590

*Detsembris 2011 tasuti dividende 457 762 eurot ja nende pealt tasutati tulumaksu 2012 jaanuaris, summas 93 603 eurot. Toimus vabastusmeetodi rakendamine.

Tingimuslik tulumaks jaotamata kasumilt väljamakstavatele dividendidele, on näidatud lisas 17.

LISA 11. MÜÜGITULU

Müügitulu jaguneb turgude lõikes järgnevalt:

	2011	2010
	EUR	EUR
Eesti	2 661 299	2 244 916
Euroopa Liidu liikmesriigid	4 325 195	4 126 116
Muud riigid	476 956	684 551
Kokku	7 463 450	7 055 583

2011. aasta konsolideeritud müügitulust 84 % moodustab õigusabi teenuse osutamisest saadud tulu (2010. aastal 83%).

LISA 12. MUUD ÄRITULUD JA (- KULUD)

Kontserni muu äritulu jaguneb järgnevalt:

	2011	2010
	EUR	EUR
Tulu sihtfinantseerimisest (lisa 9)	8 174	52 012
Kasum valuutakursi muutustest	151 557	0
Muud äritulud	3 641	1 017
	163 372	53 029

Kontserni muu ärikulu jaguneb järgnevalt:

	2011	2010
	EUR	EUR
Trahvid, viivised ja hüvitised	0	-7
Kahjum valuutakursi muutustest	0	-13 723
Muud ärikulud	-83 377	-53 509
	<u>-83 377</u>	<u>-67 239</u>

LISA 13. KAUBAD, TOORE, MATERJAL JA TEENUSED

	2011	2010
	EUR	EUR
Müügi eesmärgil ostetud teenused	-597 909	-355 516
	<u>-597 909</u>	<u>-355 516</u>

LISA 14. TÖÖJÕUKULUD

Advokaadibüroo SORAINEN AS (emaettevõtja) konsolideerimata tööjõukulud aruandeaastal olid järgmised:

	2011	2010
	EUR	EUR
Palk ja muud tasud	-1 395 277	-1 346 028
Sotsiaalmaksud	-477 480	-452 967
Kokku tööjõukulud	<u>-1 872 757</u>	<u>-1 798 995</u>
Töötajate keskmine arv taandatuna täistööajale	50	44

Nimetatud näitajad ei sisalda tegev- ja kõrgema juhtkonna arvu ja tasusid. Advokaatide osakaal tööjõust moodustab umbes 55%.

Kontserni tööjõukulud olid järgmised:

	2011	2010
	EUR	EUR
Palgakulu	-1 900 001	-1 763 357
Sotsiaalmaksud	-661 766	-588 655
Muud	-21 222	-45 282
Kokku tööjõukulud	<u>-2 582 989</u>	<u>-2 397 294</u>
Töötajate keskmine arv taandatuna täistööajale	111	92

LISA 15. MITMESUGUSED TEGEVUSKULUD

	2011	2010
	EUR	EUR
Ruumide rent ja kommunaalkulud	-618 285	-591 569
Mitmesugused bürookulud	-182 726	-116 991
Arendus- ja turustuskulud	-145 085	-200 971
Lähetuskulud	-171 531	-138 204
Koolituskulud	-34 620	-44 423
Transpordikulud	-71 449	-49 642
Kulu ebatöenäoliselt laekuvatest nõuetest	-127 408	-88 316
Muud	-573 098	-603 687
Kokku mitmesugused tegevuskulud	-1 924 201	-1 833 803

Kontsern rendib kasutusrendi korras büroopinda ja sõiduautosid.
Kasutusrendi kulu jaguneb alljärgnevalt:

Büroopinnad	2011	2010
	EUR	EUR
Perioodi rendikulu	-467 339	-458 368
Järgmise perioodi eeldatav rendikulu	-493 038	-462 940

Sõiduautod	2011	2010
	EUR	EUR
Perioodi rendikulu	-18 924	-18 880
Järgmise perioodi eeldatav rendikulu	-18 530	-21 091

Rendilepinguid on võimalik ennetähtaegselt lõpetada juhul, kui sellest antakse teada lepingutes ettenähtud ajal.

LISA 16. FINANTSTULUD JA (-KULUD)

	2011	2010
	EUR	EUR
Kahjum muudelt lühiajalistelt finantsinvesteeringutelt	-452	0
Intressitulud	18 476	39 220
Intressikulud	-60 253	-60 242
Kasum (kahjum) valuutakursi muutustest	112	4 488
Muud finantstulud ja -kulud	-27 908	-1 517
Kokku finantstulud ja -kulud	-70 025	-18 051

LISA 17. TINGIMUSLIKUD KOHUSTUSED

Tingimuslik tulumaks

Bilansis ei kajastata potentsiaalset tulumaksukohustust ettevõtte vaba omakapitali suhtes, mis kaasneks vaba omakapitali väljamaksmisel või kapitali vähendamisel.

Dividendide tulumaksu kajastatakse tulumaksukuluna kasumiaruandes samal perioodil, kui dividendid välja kuulutatakse, sõltumata sellest, mis perioodi eest need on välja kuulutatud või millal need tegelikult välja makstakse.

	31.12.2011	31.12.2010
	EUR	EUR
Kontserni jaotamata kasum	2 313 300	2 464 247
Potentsiaalne tulumaksukohustus	485 793	517 492
Dividendidena on võimalik välja maksta	1 827 507	1 946 755

Maksimaalse tulumaksukohustuse arvestamisel on lähtutud eeldusest, et jaotatavad netodividendid ja nende maksmisega kaasnev tulumaksukulu kokku ei või ületada jaotuskõlblikku kasumit seisuga 31.12.2011.

LISA 18. TEHINGUD SEOTUD OSAPOOLTEGA

Kontsern loeb seotud osapoolteks:

- Advokaadibüroo SORAINEN AS omanikke ja ettevõtteid, mille üle on omanikel kontroll või oluline mõju;
- tegev- ja kõrgemat juhtkonda ja nende kontrolli või olulise mõju all olevaid ettevõtteid, sh näiteks juhatuse liikmetega seotud ettevõtted;
- tütarettevõtteid;
- teisi samasse konsolideerimisgruppi kuuluvaid ettevõtteid (sh emaettevõtja teised tütarettevõtted);
- eespool loetletud isikute lähedasi pereliikmeid ja nende poolt kontrollitavaid või nende olulise mõju all olevaid ettevõtteid.

31.12.2011 seisuga on emaettevõtja 100% aktsiate ühisomanikud: Aku Johannes Sorainen, Pekka Erkki Aukusti Puolakka, Kaido Loor, Karin Madisson, Reimo Hammerberg, Carri Ginter, Kaupo Lepasepp (2010. aastal oli aktsiate ainuomanik Aku Johannes Sorainen).

Seotud osapooltega on toimunud järgnevad tehingud:

	Lisa	2011	2010
		EUR	EUR
Müüdud kaubad ja teenused			
Omanikud ja omanike olulise mõju all olevad ettevõtted		1 737 722	1 632 061
Kokku		<u>1 737 722</u>	<u>1 632 061</u>
Ostetud kaubad ja teenused			
Omanikud ja omanike olulise mõju all olevad ettevõtted		300 619	244 219
Tegev- ja kõrgem juhtkond ja nende olulise mõju all olevad ettevõtted		38 368	66 060
Kokku		<u>338 987</u>	<u>310 279</u>
Arvestatud tasu			
Tegev- ja kõrgem juhtkond ja nende olulise mõju all olevad ettevõtted		209 022	180 274
Kokku		<u>209 022</u>	<u>180 274</u>

Makstud dividendid

Tegev- ja kõrgem juhtkond ja nende olulise mõju all olevad ettevõtted		1 565 850	1 560 270
Kokku	10	<u>1 565 850</u>	<u>1 560 270</u>

Antud laenud

Tegev- ja kõrgem juhtkond ja nende olulise mõju all olevad ettevõtted		0	513 339
Omanikud ja omanike olulise mõju all olevad ettevõtted		<u>0</u>	<u>200 000</u>
Kokku		<u>0</u>	<u>713 339</u>

Laenu andmisega ei ole kahjustatud kontserni ettevõtete majanduslikku seisundit ega võlausaldajate huve. Laenu ei ole antud ega tagatud kontserni ettevõtete aktsiate omandamiseks.

Antud laenude tagasimaksud

Tegev- ja kõrgem juhtkond ja nende olulise mõju all olevad ettevõtted		0	494 901
Omanikud ja omanike olulise mõju all olevad ettevõtted		<u>113 661</u>	<u>250 000</u>
Kokku		<u>113 661</u>	<u>744 901</u>

Arvestatud intressitulu

Tegev- ja kõrgem juhtkond ja nende olulise mõju all olevad ettevõtted		0	24 494
Teised konsolideerimisgrupi ettevõtted		0	930
Omanikud ja omanike olulise mõju all olevad ettevõtted		<u>14 111</u>	<u>10 747</u>
Kokku		<u>14 111</u>	<u>36 171</u>

Laekunud intressid

Tegev- ja kõrgem juhtkond ja nende olulise mõju all olevad ettevõtted		0	30 554
Omanikud ja omanike olulise mõju all olevad ettevõtted		<u>0</u>	<u>15 871</u>
Kokku		<u>0</u>	<u>46 425</u>

Kontserni saldod seotud osapooltega on kajastatud järgnevalt:

		31.12.2011	31.12.2010
		EUR	EUR
Nõuded ja ettemaksud			
Nõuded ostjate vastu			
Omanikud ja omanike olulise mõju all olevad ettevõtted		<u>563 147</u>	<u>598 696</u>
Kokku		<u>563 147</u>	<u>598 696</u>
Muud lühiajalised nõuded			
sh Muud nõuded			
Omanikud ja omanike olulise mõju all olevad ettevõtted		71 404	71 404
sh Intressinõue			
Tegev- ja kõrgem juhtkond ja nende olulise mõju all olevad ettevõtted		38 605	24 494
sh Laenuõue			
Tegev- ja kõrgem juhtkond ja nende olulise mõju all olevad ettevõtted		<u>146 718</u>	<u>284 448</u>
Kokku		<u>256 727</u>	<u>380 346</u>
Nõuded ja ettemaksud kokku		<u>819 874</u>	<u>979 042</u>

Võlad ja ettemaksud

Võlad tarnijatele

Omanikud ja omanike olulise mõju all olevad ettevõtted

62 247 56 083

Kokku

62 247 56 083

Muud lühiajalised võlad

Omanikud ja omanike olulise mõju all olevad ettevõtted

699 843 681 953

Kokku

699 843 681 953

Pikaajalised kohustused

Omanikud ja omanike olulise mõju all olevad ettevõtted

1 243 018 1 569 627

Kokku

1 243 018 1 569 627

Võlad ja ettemaksud kokku

2 005 108 **2 307 663**



LISA 19. EMAETTEVÕTJA PÕHIARUANDED

Emaettevõtja bilanss

	Lisa	31.12.2011 EUR	31.12.2010 EUR
VARAD			
Käibevara			
Raha		879 935	1 068 433
Nõuded ja ettemaksed		2 128 165	1 978 047
Kokku käibevara		3 008 100	3 046 480
Põhivara			
Finantsinvesteeringud		263 298	263 298
Nõuded ja ettemaksed		13 800	0
Materiaalne põhivara		36 023	35 244
Immateriaalne põhivara		1 081 051	1 480 099
Kokku põhivara		1 394 172	1 778 641
KOKKU VARAD		4 402 272	4 825 121
KOHUSTUSED JA OMAKAPITAL			
Kohustused			
Lühiajalised kohustused			
Võlad ja ettemaksed		1 472 215	1 237 893
Kokku lühiajalised kohustused		1 472 215	1 237 893
Pikaajalised kohustused			
Võlad ja ettemaksed		1 179 873	1 593 132
Eraldised		135 373	127 013
Kokku pikaajalised kohustused		1 315 246	1 720 145
KOKKU KOHUSTUSED		2 787 461	2 958 038
Omakapital			
Aktiivkapital nimiväärtuses	10	25 200	25 565
Kohustuslik reservkapital		2 556	2 556
Eelmiste perioodide jaotamata kasum		273 476	853 986
Aruandeaasta kasum		1 313 579	984 976
KOKKU OMAKAPITAL		1 614 811	1 867 083
KOKKU KOHUSTUSED JA OMAKAPITAL		4 402 272	4 825 121
		31.12.2011	31.12.2010
ASLO Konsultatsioonid OÜ		29 402	29 402
UAB SORAINEN Services		0	0
SLOR SIA		225 916	225 916
SLOH OY		7 980	7 980
Kokku		263 298	263 298

Emaettevõtja kasumiaruanne

	2011 EUR	2010 EUR
Müügitulu	5 797 846	5 191 270
Muud äritulud	13 250	53 028
Kaubad, toore, materjal ja teenused	-298 319	-247 323
Mitmesugused tegevuskulud	-1 257 917	-1 177 985
Tööjõukulud	-2 081 779	-1 979 269
Põhivara kulum ja väärtuse langus	-432 675	-454 666
Muud äriikulud	-59 912	-44 856
Ärikasum	1 680 494	1 340 199
Finantstulud ja finantskulud	29 943	-16 633
Kasum enne tulumaksustamist	1 710 437	1 323 566
Tulumaks	-396 858	-338 590
Aruandeaasta kasum	1 313 579	984 976

Emettevõtja rahavoogude aruanne

	Lisa	2011 EUR	2010 EUR
Rahavood äritegevusest			
Aruandeaasta kasum		1 313 579	984 976
Korrigeerimised			
Põhivara kulum ja väärtuse langus		432 675	454 666
Finantstulu tütarettevõtete aktsiatelt ja osadelt		-72 907	0
Intressitulu		-18 227	-38 082
Intressikulu		60 241	60 242
Muu finantskulu		950	0
Sihtfinantseerimise tulu	9	-8 174	-52 011
Ettevõtte tulumaks		396 858	338 590
Eraldise muutus		8 360	22 422
Äritegevusega seotud nõuete ja ettemaksete muutus		-322 990	-169 808
Äritegevusega seotud kohustuste ja ettemaksete muutus		49 990	72 658
Kokku rahavood äritegevusest		1 840 355	1 673 653
Rahavood investeerimistegevusest			
Materiaalse ja immateriaalse põhivara soetus		-403 367	-428 757
Tasutud tütarettevõtete soetus		0	-31 956
Laekunud dividendid		72 907	0
Antud laenud		-15 000	-718 139
Antud laenude tagasimaksed		146 039	772 878
Laekunud intressid		5 664	39 373
Kokku rahavood investeerimistegevusest		-193 757	-366 601
Rahavood finantseerimistegevusest			
Laekumised sihtfinantseerimisest		48 770	11 416
Makstud dividendid		-1 565 850	-1 560 270
Dividendidelt makstud tulumaks		-317 066	-570 446
Kokku rahavood finantseerimistegevusest		-1 834 146	-2 119 300
Kokku rahavood		-187 548	-812 248
Raha ja raha ekvivalendid perioodi alguses		1 068 433	1 885 206
Raha ja raha ekvivalentide muutus		-187 548	-816 773
Valuutakursside muutuste mõju		-950	4 525
Raha ja raha ekvivalendid perioodi lõpus		879 935	1 068 433

Emaettevõtja omakapitali muutuste aruanne

	Aktiakapital nimiväärtuses	Kohustuslik reservkapital	Jaotamata kasum	Kokku
Saldo seisuga 31. detsember 2009	25 565	255	2 130 032	2 155 852
Aruandeperioodi kasum (kahjum)	0	0	984 976	984 976
Väljakuulutatud dividendid	0	0	-1 273 745	-1 273 745
Kohustusliku reservkapitali suurendamine	0	2 301	-2 301	0
Saldo seisuga 31. detsember 2010	25 565	2 556	1 838 962	1 867 083
Aruandeperioodi kasum (kahjum)	0	0	1 313 579	1 313 579
Aktiakapitali vähendamine	-365	0	365	0
Väljakuulutatud dividendid	0	0	-1 565 851	-1 565 851
Saldo seisuga 31. detsember 2011	25 200	2 556	1 587 055	1 614 811
Tütarettevõtete väärtus emaettevõtte konsolideerimata bilansis (miinus)	0	0	0	-263 298
Tütarettevõtete väärtus arvestatuna kapitaliosaluse meetodil (pluss)	0	0	0	882 086
Korrigeeritud konsolideerimata omakapital 31.12.2011	25 200	2 556	1 587 055	2 233 599

**TEGEVJUHTKONNA ALLKIRJAD KONSOLIDEERITUD
MAJANDUSAASTA ARUANDELE**

Juhatus on 26. juunil 2012 koostanud Advokaadibüroo SORAINEN AS konsolideeritud 2011. aasta majandusaasta aruande, mis koosneb konsolideeritud tegevusaruandest ja raamatupidamise aastaaruandest, millele on lisatud sõltumatu vandeaudiitori aruanne ja kasumi jaotamise ettepanek. Nimetatud dokumendid on esitatud ainuaktsionäreile heakskiitmiseks.

Majandusaasta aruande allkirjastamisega kinnitavad kõik juhatuse liikmed majandusaasta aruandes esitatud andmete õigsust ja täielikkust.


Raamatupidamise aastaaruande koostamisel on järgitud Eesti hea raamatupidamistava nõudeid ning see kajastab õigesti ja õiglaselt kontserni finantsseisundit, majandustulemust ja rahavoogusid.



Juhatusesimees
Aku Johannes Sorainen



Juhatuseliige
Pekka Erkki Aukusti Puolakka




Juhatuseliige
Karin Madisson



Juhatuseliige
Toomas Prangli




Juhatuseliige
Reimo Hammerberg



Juhatuseliige
Carri Ginter



Juhatuseliige
Kaido Loor



Juhatuseliige
Kaupo Lepasepp

Tallinn, 26. juunil 2012

SÕLTUMATU VANDEAUDIITORI ARUANNE**Advokaadibüroo SORAINEN AS aktsionäridele:**

Oleme auditeerinud Advokaadibüroo SORAINEN AS ja tema tütarettevõtjate (kontsern) konsolideeritud raamatupidamise aastaaruannet, mis sisaldab konsolideeritud bilanssi seisuga 31. detsember 2011, konsolideeritud kasumiaruannet, konsolideeritud omakapitali muutuste aruannet ja konsolideeritud rahavoogude aruannet eeltoodud kuupäeval lõppenud majandusaasta kohta, aastaaruande koostamisel kasutatud oluliste arvestuspõhimõtete kokkuvõtet ning muid selgitavaid lisasid, emettevõtte konsolideerimata bilanssi, kasumiaruannet, rahavoogude aruannet ning omakapitali muutuste aruannet.

Auditeeritud konsolideeritud raamatupidamise aastaaruanne, mis on toodud lehekülgedel 8 kuni 32, on kaasatud käesolevale aruandele.

Juhtkonna vastutus konsolideeritud raamatupidamise aastaaruande koostamise eest

Juhatus vastutab konsolideeritud raamatupidamise aastaaruande koostamise ja õiglase esitamise eest kooskõlas Eesti raamatupidamise seaduse ja Raamatupidamise Toimkonna juhenditega ning sellise sisekontrollisüsteemi kujundamise, kehtestamise ja haldamise eest, mida juhtkond peab vajalikuks, et võimaldada kas pettusest või veast tulenevate oluliste väärkajastamisteta konsolideeritud raamatupidamise aastaaruande koostamist ja õiglast esitamist. Juhtkonna kohustuseks on ka asjakohaste arvestuspõhimõtete valimine ja rakendamine ning põhjendatud raamatupidamislike hinnangute andmine.

Vandeaudiitori vastutus

Meie kohustuseks on avaldada oma auditi põhjal arvamust konsolideeritud raamatupidamise aastaaruande kohta. Viisime auditi läbi kooskõlas rahvusvaheliste auditeerimisstandarditega (Eesti). Need standardid nõuavad, et me oleme kooskõlas eetikanouetega ning planeerime ja viime auditi läbi omandamiseks põhjendatud kindlustunde, et konsolideeritud raamatupidamise aastaaruanne ei sisalda olulisi väärkajastamisi.

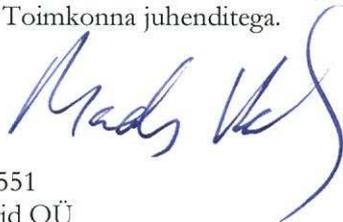
Audit hõlmab konsolideeritud raamatupidamise aastaaruandes esitatud arvnäitajate ja avalikustatud informatsiooni kohta auditi tõendusmaterjali hankimiseks vajalike protseduuride läbiviimist. Nende protseduuride hulk ja sisu sõltuvad vandeaudiitori otsustustest, sealhulgas hinnangust riskidele, et konsolideeritud raamatupidamise aastaaruanne võib sisaldada pettustest või vigadest tulenevaid olulisi väärkajastamisi. Nimetatud riskide hindamisel, eesmärgiga planeerida asjakohaseid auditi protseduure, võtab vandeaudiitor arvesse konsolideeritud raamatupidamise aastaaruande koostamiseks ning õigeks ja õiglaseks esitamiseks juurutatud sisekontrollisüsteemi, kuid ei anna hinnangut selle toimivuse kohta. Audit hõlmab samuti kasutatud arvestuspõhimõtete asjakohasuse, juhatuse poolt tehtud raamatupidamislike hinnangute põhjendatuse ja konsolideeritud raamatupidamise aastaaruande üldise esitusviisi hindamist.

Usume, et meie kogutud auditi tõendusmaterjal on piisav ja asjakohane arvamuse avaldamiseks.

Arvamus

Meie arvates kajastab konsolideeritud raamatupidamise aastaaruanne kõigis olulistes osades õiglaselt kontserni ja emettevõtja Advokaadibüroo SORAINEN AS finantsseisundit seisuga 31. detsember 2011 ning sellel kuupäeval lõppenud majandusaasta finantstulemust ja rahavoogusid kooskõlas Eesti raamatupidamise seaduse ja Raamatupidamise Toimkonna juhenditega.

Madis Valk
Vandeaudiitor nr 551
Villems & Partnerid OÜ
Tegevusluba nr 80
Pärnu mnt 463, 10916 Tallinn, Estonia



29. Juuli 2012

(Translation from Estonian origin)

INDEPENDENT SWORN AUDITOR'S REPORT

To the Shareholders of Advokaadibüroo SORAINEN AS:

We have audited the accompanying annual accounts as presented on pages 8 to 32 of Advokaadibüroo SORAINEN AS, which comprise the consolidated statement of financial position as of 31 December 2011, the consolidated statement of income, consolidated statement of cash flows and consolidated statement of changes in equity for the year then ended, and a summary of significant accounting policies and other explanatory notes.

Management Board's Responsibilities for the Annual Accounts

Management Board is responsible for the preparation and fair presentation of the annual accounts in accordance with Estonian Accounting Act and the guidelines issued by the Estonian Accounting Standards Board, and for such internal control as the Management Board determines is necessary to enable the preparation of annual accounts that are free from material misstatement, whether due to fraud or error.

Sworn Auditor's Responsibilities

Our responsibility is to express an opinion on the annual accounts based on our audit. We conducted our audit in accordance with International Standards on Auditing (Estonia). Those standards require that we comply with ethical requirements and plan and perform the audit to obtain reasonable assurance on whether the annual accounts are free from material misstatement.

An audit involves performing procedures to obtain audit evidence about the amounts and disclosures in the annual accounts. The procedures selected depend on the sworn auditor's judgment, including the assessment of the risks of material misstatement of the consolidated annual accounts, whether due to fraud or error. In making those risk assessments the sworn auditor considers internal control relevant to the entity's preparation and fair presentation of the consolidated annual accounts in order to design audit procedures that are appropriate in the circumstances, but not for the purpose of expressing an opinion on effectiveness of the internal control. An audit also includes evaluating the appropriateness of accounting policies used and the reasonableness of accounting estimates made by the Management Board, as well as evaluating the overall presentation of the annual accounts.

We believe that the audit evidence we have obtained is sufficient and appropriate to provide a basis for our audit opinion.

Opinion

In our opinion, the consolidated annual accounts present fairly, in all material respects, the financial position of Advokaadibüroo SORAINEN AS as of 31 December 2011, and its financial performance and its cash flows for the financial year then ended in accordance with Estonian Accounting Act and the guidelines issued by Estonian Accounting Standards Board.



Madis Valk
Sworn auditor No 551
Villems & Partnerid OÜ
License No 80
Pärnu mnt 463, 10916 Tallinn, Estonia

29 July 2012

MAJANDUSAASTA KASUMI JAOTAMISE ETTEPANEK


Advokaadibüroo SORAINEN AS juhatus teeb aktsionäride üldkoosolekule ettepaneku jaotada kontserni 2011. aruandeaasta kasum, summas 1 414 539 eurot, dividendideks .



Juhatusesimees
Aku Johannes Sorainen




Juhatuseliige
Pekka Erkki Aukusti Puolakka



Juhatuseliige
Karin Madisson



Juhatuseliige
Toomas Prangli




Juhatuseliige
Reimo Hammerberg



Juhatuseliige
Carri Ginter



Juhatuseliige
Kaido Loor



Juhatuseliige
Kaupo Lepasepp

Tallinn, 26. juunil 2012

Aruande elektroonilised kinnitused

Advokaadibüroo SORAINEN AS (registrikood: 10876331) 01.01.2011 - 31.12.2011 majandusaasta aruande andmete õigsust on elektrooniliselt kinnitanud:

Kinnitaja nimi	Kinnitaja roll	Kinnituse andmise aeg
Margit Piller	Finantsjuht	29.06.2012

Müügitulu jaotus tegevusalade lõikes

Tegevusala	EMTAK kood	Müügitulu (EUR)	Müügitulu %	Põhitegevusala
Advokaatide ja advokaadibüroode tegevus	69101	5797846	100.00%	Jah

Sidevahendid

Liik	Sisu
Telefon	+372 6400900
Faks	+372 6400901
E-posti aadress	sorainen@sorainen.com
Veebilehe aadress	www.sorainen.ee