

29 -06- 2005

32

---

Liane Adamson

KONTROLLITUD

**AS Inges Kindlustus**

**Majandusaasta aruanne 2004**

29 -06- 2005

AS Inges Kindlustus  
Majandusaasta aruanne 2004

## AS INGES KINDLUSTUS

### Majandusaasta aruanne

**Ärinimi:** AS Inges Kindlustus  
**Põhitegevus** Kindlustustegevus  
**Äriregistri kood:** 10089395  
**Aadress:** Raua 35, 10124 Tallinn  
**Telefon:** 6 410 436, 6 410 437  
**Faks:** 6 410 438  
**Elektronpost:** inges@inges.ee  
**Interneti kodulehekülg:** www.inges.ee  
**Aruandeperioodi algus:** 01.01.2004  
**Aruandeperioodi lõpp:** 31.12.2004  
**Juhataja:** Voldemar Vaino  
**Audiitor:** KPMG Estonia


Lisatud dokumendid: Audiitori järeldusotsus  
Kasumi jaotamise ettepanek  
Üle 10% aktsiaid omavate aktsionäride nimekiri

Juhatuse liige



## Sisukord

<b>Tegevusaruanne</b>	3
<b>Raamatupidamise aastaaruanne</b>	
Juhatuse deklaratsioon	5
Bilanss	6
Kasumiaruanne	8
Rahavoogude aruanne	11
Omakapitali muutuste aruanne	12
<b>Raamatupidamise aastaaruande lisad</b>	
Lisa 1 Raamatupidamise aastaaruande koostamisel kasutatud arvestusmeetodid ja hindamisalused	13
Lisa 2 Nõuded kindlustusvõtjatele ja vahendajatele	16
Lisa 3 Viitlaekumised ja ettemakstud kulud	16
Lisa 4 Materiaalne põhivara	17
Lisa 5 Investeeringute aruanne	18
Lisa 6 Muud kohustused	19
Lisa 7 Viitvõlad	19
Lisa 8 Tehnilised eraldised	20
Lisa 9 Aktsiakapital	21
Lisa 10 Kindlustuspreemiad ja makstud kahjud	21
Lisa 11 Kulude aruanne	22
Lisa 12 Muud tulud, muud kulud	23
Lisa 13 Kolm suurimat kindlustusliiki	24
Lisa 14 Tingimuslikud kohustused	25
Lisa 15 Regressinõuded	25
Lisa 16 Arestitud vara	25
Lisa 17 Tehingud seotud osapooltega	26
Aktuaari kinnitus kindlustustehniliste reservide õigsuse kohta	27
<b>Juhatuse ja nõukogu allkirjad 2004. a. majandusaasta aruandele</b>	<b>28</b>
<b>Audiitori järeldusotsus</b>	<b>29</b>
<b>Kasumi jaotamise ettepanek</b>	<b>30</b>
<b>Üle 10% aktsiaid omavate aktsionäride nimekiri</b>	<b>31</b>



29-06-2005

AS Inges Kindlustus  
Majandusaasta aruanne 2004

## Tegevusaruanne

Lõppenud majandusaastal jätkas Inges Kindlustus tagasihoidlikus tempos kasvamist, suurenesid nii käive kui kasum. Mõõdukas kasvamine on ka üks osa juhtkonna poolt paika pandud strateegiast, mis on suunatud senise turuosa säilitamisele koos mõningase käibe ja kasumi kasvuga.

### Majandustulemused

Kindlustuspreemiate maht 2004.a kokku oli 90,9 mln krooni, mis eelmise aastaga võrreldes (85,2 mln krooni) tähendab kasvu 5,7 mln krooni võrra. Kahjunõuete kogusumma aastal 2004 oli 52,6 mln krooni, eelmisel aastal 50,0 mln krooni. Makstud kahjude summaarne kasvamine on toimunud proportsioonis tulude kasvuga.

Liikluskindlustuse osakaal kindlustusportfellis ei ole eelmise aastaga võrreldes vähenenud. Kindlustusportfelli struktuur lähtuvalt kogutud preemiatest on alljärgnev:

Liik	2003	2004
Liikluskindlustus	72,9%	74,3 %
Vedaja vastutuse kindlustus	14,2%	13,3 %
Reisikindlustus	11,5%	10,7 %
Muud kindlustusliigid	1,4%	1,7 %


Makstud kahjude suhe brutopreemiasse on langenud 57,4 %-lt 56,6 %-ni. Seda näitajat võib tinglikult pidada aga oluliselt paremaks eelmise aastaga võrreldes, kui arvestada, et 2004. aastal hüvitas Inges Kindlustus 3 suurt raudteel juhtunud liikluskindlustuse kahju kogusummas enam kui 5 mln krooni. Kõikidest hüvitistest 90% langeb endiselt liikluskindlustuse arvele.

Makstud kahjude suhted brutopreemiasse olulisemate kindlustusliikide lõikes olid alljärgnevad:

Liik	2003	2004
Liikluskindlustus	71,6	73,4
Reisikindlustus	2,1	8,0
Vedaja vastutuse kindlustus	22,8	16,2

Seltsi investeringute maht kasvas 2004 aastal täiendavalt 10,6 mln krooni võrra ulatudes aasta lõpuks 93,3 mln kroonini. Seisuga 31.12.2003 oli investeringute kogusumma 82,7 mln krooni. Investeerimispoliitikas ei ole selts möödunud perioodidega võrreldes muudatusi teinud. Investeringute summa seisuga 31.12.2004 ületab tehniliste eraldiste netosummat ca viiekordselt.

Juhatuse liige



29-06-2005

AS Inges Kindlustus  
Majandusaasta aruanne 2004.....

Seltsi administratiivkulud 2004. aastal (3,4 mln krooni) püsisid samal tasemel eelmise majandusaastaga (3,5 mln krooni) võrreldes. Kogu tegevuskulude (sisaldab kahjukäsitluskulusid) summa aastal 2004 oli 15,6 mln (aastal 2003 15,2 mln krooni).

Majandusaasta tehniliseks kasumiks kujunes 14,2 mln krooni (aastal 2003 14,9 mln krooni). Puhaskasum suurenes 11,4 mln kroonilt 2003. aastal 14,6 mln kroonini aastal 2004. Mõju 2003. aasta kasumile oli tingitud peamiselt 2003. aastal väljakuulutatud dividendide tulumaksust.

Mõningaid muudatusi tõi endaga kaasa Eesti ühinemine Euroopa Liiduga. Liikluskindlustuse tavapoliisi muutus ühtlasi rahvusvaheliseks poliisiks, mis tõi kaasa tavapoliisi tariifide tõusu alates 1. maist 2004. Aastal 2004 sõlmis Inges Kindlustus mitmeid kokkuleppeid välismaiste kindlustusandjate esindamiseks (EEC 4 direktiiv) ja on enam kui 60 erineva euroopa kindlustusseltsi eestipoolne esindaja. Selle kohaselt kohustub Inges kindlustus käsitlema ja hüvitama esindatavate seltside klientidega eestis toimunud juhtumeid. Aastal 2004 hüvitati taolisi juhtumeid summas 345 tuhat krooni.

#### **Oodatavad sündmused järgmisel majandusaastal**

Aastal 2005 on plaanis kasutusele võtta uus, senisest oluliselt täiuslikum, kindlustuse andmebaasi tarkvara. Samuti rakendub projekt tavapoliiside müügiks interneti kodulehekülje vahendusel. Majandustegevus muus osas jätkub aastal 2005 sama strateegiaga nagu siiaani.

#### **Personal ja töötasud**


Põhikoosseisuliste töötajate keskmine arv 2004. a oli seltsis 20 töötajat. Seltsi töötajate töötasude üldsumma aruandeaastal ilma sotsiaalmaksuta oli 4,6 mln krooni. Juhatause liikme tasu sotsiaalmaksuta oli 1,8 mln krooni, nõukogu liikmete tasu sotsiaalmaksuta oli 34,4 tuhat krooni.

Voldemar Vaino

Juhatause liige



Juhatause liige



29-06-2005

AS Inges Kindlustus  
Majandusaasta aruanne 2004

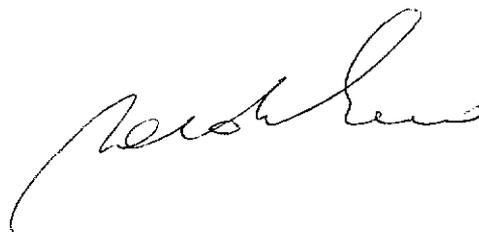
## Raamatupidamise aastaaruanne

### Juhatuse deklaratsioon

Juhatus deklareerib oma vastutust raamatupidamise aastaaruande koostamise eest ning kinnitab, et:


- aastaaruande koostamisel rakendatud arvestuspõhimõtted on vastavuses Eesti hea raamatupidamistavaga;
- raamatupidamise aastaaruanne kajastab AS Inges Kindlustus finantsseisundit, majandustulemust ja rahavoogusid õigesti ja õiglaselt;
- kõik teadaolevad olulised asjaolud, mis on selgunud aruande valmimise kuupäevani 18.04.2005, on raamatupidamise aastaaruandes nõuetekohaselt arvesse võetud ja esitatud;
- AS Inges Kindlustus on jätkuvalt tegutsev.

Juhatuse liige



Voldemar Vaino

Juhatuse liige



Initialled for identification purposes only

Allkirjastatud identifitseerimiseks

Date/kuupäev.....18.04.05.....

Signature/allkiri.....[signature].....

KPMG, Tallinn


29-06-2005

AS Inges Kindlustus  
Majandusaasta aruanne 2004

## Bilanss

<b>AKTIVA</b>		<b>31.12.2003</b>	<b>31.12.2004</b>
<b>1. Raha- ja pangakontod</b>		<b>11 969 952</b>	<b>10 749 638</b>
<b>2. Nõuded</b>			
2.1. Nõuded otsesest kindlustustegevusest	Lisa 2	3 842 149	3 327 433
sh. 2.1.1. Kindlustusvõtjad		1 001 059	822 407
2.1.2. Vahendajad		2 841 090	2 505 025
2.2. Nõuded edasikindlustusest		340 511	5 954 551
2.3. Muud nõuded		6 797	322 722
<b>2. Kokku</b>		<b>4 189 457</b>	<b>9 604 705</b>
<b>3. Viitlaekumised ja ettemakstud kulud</b>			
3.1. Viitlaekumised	Lisa 3	185 321	404 081
3.2. Sõlmimisväljaminekud		1 207 676	1 609 525
3.3. Muud ettemakstud kulud	Lisa 3	225 660	215 999
<b>3. Kokku</b>		<b>1 618 657</b>	<b>2 229 605</b>
<b>4. Investeeringud</b>			
4.1. Muud finantsinvesteeringud	Lisa 5	82 771 042	93 313 247
sh. 4.1.1. Aktsiad ja muud väärtpaberid		12 122 778	12 769 773
4.1.2. Võlakirjad		0	3 080 860
4.1.2. Deposiidid krediidiasutustes		70 648 264	77 462 614
<b>4. Kokku</b>		<b>82 771 042</b>	<b>93 313 247</b>
<b>5. Materiaalne põhivara</b>	Lisa 4	<b>4 847 127</b>	<b>4 219 784</b>
<b>KOKKU AKTIVA</b>		<b>105 396 235</b>	<b>120 116 979</b>

Juhatuses liige



Initialled for identification purposes only

Allkirjastatud identifitseerimiseks

Date/kuupäev.....18.04.05.....

Signature/allkiri.....[Signature].....

KPMG, Tallinn

29-06-2005  
AS Inge's Kindlustus  
Majandusaasta aruanne 2004

<b>PASSIVA</b>		<b>31.12.2003</b>	<b>31.12.2004</b>
<b>6. Kohustused</b>			
6.1. Kohustused otsesest kindlustustegevusest		1 666 228	1 929 634
sh. 6.1.1. Kindlustusvõtjad		1 533 567	1 793 600
6.1.2. Vahendajad		31 316	19 182
6.1.3. Muud		101 345	116 852
6.2. Kohustused edasikindlustusest		1 707 457	1 412 735
6.3. Muud kohustused	Lisa 6	7 447 412	3 724 193
<b>6. Kokku</b>		<b>10 821 097</b>	<b>7 066 562</b>
<b>7. Viitvõlad ja ettemakstud tulud</b>			
7.1. Viitvõlad	Lisa 7	3 457 693	2 080 654
7.2. Edasikindlustuse osa sõlmimisväljaminekutes		907 335	1 991 678
<b>7. Kokku</b>		<b>4 365 028</b>	<b>4 072 332</b>
<b>8. Tehnilised eraldised</b>	Lisa 8		
8.1. Ettemakstud preemiate eraldis		4 517 422	5 750 583
sh. 8.1.1. Kogusumma		11 431 695	16 024 080
8.1.2. Edasikindlustuse summa		6 914 273	10 273 497
8.2. Rahuldamata nõuete eraldis		10 142 883	13 116 523
sh. 8.2.1. Kogusumma		50 596 960	53 449 166
8.2.2. Edasikindlustuse summa		40 454 077	40 332 643
<b>8. Kokku</b>		<b>14 660 305</b>	<b>18 867 106</b>
<b>9. Omakapital</b>			
9.1. Aktsiakapital	Lisa 9	38 000 000	38 000 000
9.2. Aazhio		25 333	25 333
9.3. Reservkapital		8 725 517	9 870 606
9.5. Eelmiste perioodide jaotamata kasum		17 348 061	27 653 866
9.6. Aruandeperioodi kasum		11 450 894	14 561 174
<b>9. Kokku</b>		<b>75 549 805</b>	<b>90 110 979</b>
<b>KOKKU PASSIVA</b>		<b>105 396 235</b>	<b>120 116 979</b>

Juhatuses liige



Initialled for identification purposes only

Allkirjastatud identifitseerimiseks

Date/kuupäev.....18.04.05.....

Signature/allkiri.....sh.....

KPMG, Tallinn

29 -06- 2005

AS Inges Kindlustus  
Majandusaasta aruanne 2004

## Kasumiaruanne

### KAHJUKINDLUSTUSE TEHNILINE ARUANNE

		2003	2004
<b>1. Teenitud preemiad netona edasikindlustusest</b>			
1.1. Brutopreemiad	Lisa 10	85 215 866	90 942 244
1.2. Edasikindlustuse preemiad		53 910 688	56 647 734
1.3. Muutus ettemakstud preemiate eraldises		-1 066 696	- 4 592 385
1.4. Edasikindlustuse osa ettemakstud preemiate eraldise muutuses		371 726	3 359 224
<b>1. Kokku</b>		<b>30 610 208</b>	<b>33 061 349</b>
<b>2. Esinenud kahjunõuded netona edasikindlustusest</b>			
2.1. Kahjunõuete kogusumma		49 953 763	52 632 576
sh. 2.1.1. Makstud kahjud	Lisa 10	48 258 759	52 190 057
2.1.2. Kahjukäsitluskulud	Lisa 11	2 803 658	2 782 136
2.1.3. Regressina ja jääkvara realiseerimisest saadud summad		-1 108 654	-2 339 617
2.2. Edasikindlustuse osa kahjunõuetes		38 469 850	40 920 439
2.3. Muutus rahuldamata nõuete eraldises		4 315 850	-2 852 206
2.4. Edasikindlustuse osa rahuldamata nõuete eraldise muutuses		-3 389 877	-121 434
<b>2. Kokku</b>		<b>10 557 940</b>	<b>14 685 777</b>
<b>3. Neto tegevuskulud</b>			
3.1. Sõlmiskulud	Lisa 11	8 912 374	9 445 447
3.2. Sõlmimisväljaminekute muutus		683 778	401 849
3.3. Administratiivkulud	Lisa 11	3 514 729	3 379 853
3.4. Edasikindlustuse komisjonitasud ja kasumis osalemine		7 074 508	10 982 051
3.5. Edasikindlustuse osa sõlmimisväljaminekute muutuses		656 095	-1 084 343
<b>3. Kokku</b>		<b>4 012 722</b>	<b>2 525 743</b>
<b>4. Muud tehnilised kulud netona edasikindlustusest</b>		1 176 867	1 625 667
<b>5. TEHNILINE TULEM</b>		<b>14 862 679</b>	<b>14 224 162</b>

Juhatuses liige



Initialled for identification purposes only

Allkirjastatud identifitseerimiseks

Date/kuupäev.....18.04.05.....

Signature/allkiri.....sh.....

KPMG, Tallinn


29 -06- 2005

AS Inges Kindlustus  
Majandusaasta aruanne 2004.....

**KAHJUKINDLUSTUSE MITTETEHNILINE ARUANNE**

		<b>2003</b>	<b>2004</b>
		(korrigeeritud)	
<b>Tehniline tulem</b>		14 862 679	14 224 162
<b>6. Investeeringutulud</b>			
6.1. Muudelt investeeringutelt		1 465 267	1 586 032
6.2. Investeeringute väärtuse muutus		652 524	604 084
6.3. Kasum investeeringute realiseerimisest		0	13 199
<b>6. Kokku</b>		<b>2 117 791</b>	<b>2 203 315</b>
<b>7. Investeeringukulud</b>			
7.1. Investeeringute väärtuse muutus		581 920	361 298
<b>7. Kokku</b>		<b>581 920</b>	<b>361 298</b>
<b>8. Muud tulud</b>	Lisa 12	500 274	337 508
<b>9. Muud kulud</b>	Lisa 12	2 988 471	1 842 513
<b>10. Tulumaks</b>		2 459 459	0
<b>11. ARUANDEPERIOODI KASUM</b>		<b>11 450 894</b>	<b>14 561 174</b>

Juhatuses liige



Initialled for identification purposes only

Allkirjastatud identifitseerimiseks

Date/kuupäev..... 18.04.05.....

Signature/allkiri..... Jh.....

KPMG, Tallinn

**LIIKLUSKINDLUSTUSE TEHNILINE ARUANNE**

		<b>2003</b>	<b>2004</b>
<b>1. Teenitud preemiad netona edasikindlustusest</b>			
1.1. Brutopreemiad	Lisa 10	62 143 648	67 635 560
1.2. Edasikindlustuse preemiad		51 757 979	56 105 938
1.3. Muutus ettemakstud preemiate eraldises		-830 259	-4 222 672
1.4. Edasikindlustuse osa ettemakstud preemiate eraldise muutuses		705 510	3 589 271
<b>1. Kokku</b>		<b>10 260 920</b>	<b>10 896 221</b>
<b>2. Esinenud kahjunõuded netona edasikindlustusest</b>			
2.1. Kahjunõuete kogusumma		44 776 451	49 812 242
sh. 2.1.1. Makstud kahjud	Lisa 10	43 252 797	49 463 801
2.1.2. Kahjukäsitluskulud		2 632 308	2 688 058
2.1.3. Regressina ja jääkvara realiseerimisest saadud summad		-1 108 654	-2 339 617
2.2. Edasikindlustuse osa kahjunõuetes		36 129 677	40 739 708
2.3. Muutus rahuldamata nõuete eraldises	Lisa 8	404 995	-720 970
2.4. Edasikindlustuse osa rahuldamata nõuete eraldise muutuses	Lisa 8	-197 312	539 240
<b>2. Kokku</b>		<b>8 439 091</b>	<b>9 254 264</b>
<b>3. Neto tegevuskulud</b>			
3.1. Sõlmimiskulud		5 632 944	6 663 929
3.2. Sõlmimisväljaminekute muutus		413 412	425 750
3.3. Adminstratiivkulud		1 700 775	1 976 609
3.4. Edasikindlustuse komisjonitasud ja kasumis osalemine		6 728 536	10 399 234
3.5. Muutus ettesaadud edasikindlustuse komisjonitasudes		582 062	-1 032 203
<b>3. Kokku</b>		<b>-390 291</b>	<b>-1 152 243</b>
<b>4. Muud tehnilised kulud netona edasikindlustusest</b>			
sh. LK Fondile liikmemaks		1 176 867	1 625 667
<b>5. TEHNILINE TULEM</b>		<b>1 035 253</b>	<b>1 168 533</b>

Juhatuses liige



Initialed for identification purposes only

Allkirjastatud identifitseerimiseks

Date/kuupäev.....18.04.05.....

Signature/allkiri.....[Signature].....

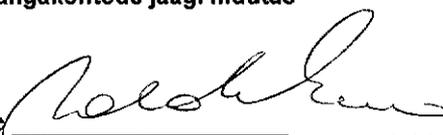
KPMG, Tallinn

29-06-2005

AS Inges Kindlustus  
Majandusaasta aruanne 2004

**RAHAVOOGUDE ARUANNE**

	<b>2003</b>	<b>2004</b>
<b>1. Kindlustustegevus</b>		
1.1. Laekunud kindlustuspreemiad	78 533 373	84 699 675
1.2. Tagastatud preemiad lepingute lõpetamisel ja tühistamisel	-315 430	-424 858
1.3. Makstud hüvitised ja tagasiostud	-47 150 105	-50 229 387
1.4. Kahjunõuete käsitluskulud	-1 512 693	-802 011
1.5. LK Fondile üle kantud summad	-1 546 083	-1 533 241
1.6. Edasikindlustusandjatele üle kantud summad	-9 121 282	-11 574 759
1.7. Edasikindlustusandjatel laekunud summad	292 771	675 327
1.8 Tegevuskulud	-8 325 679	-7 027 529
<b>1. Kokku</b>	<b>10 859 836</b>	<b>13 783 217</b>
<b>2. Investeeringustegevus</b>		
2.1. Laekunud raha investeeringutelt	1 487 427	1 075 476
sh. 2.1.1. Muutuva tulumääraga väärtpaperitelt	57 606	43 797
2.1.2. Deposiidelt	1 429 821	1 031 679
2.2. Laekunud raha investeeringute lõppemisest, katkestamisest ja (edasi)müümisest	157 236 043	170 746 876
sh. 2.2.1. Deposiididest	157 236 043	167 538 442
2.2.2. Muutuva tulumääraga väärtpaperitest	0	870 000
2.2.3. Muust põhivarast	0	340 000
2.2.4. Võlakirjadelt	0	1 998 434
2.3. Investeeringud	-171 293 469	-180 519 005
sh. 2.3.1. Võlakirjadesse	-3 000 097	-4 979 133
2.3.2. Muutuva tulumääraga väärtpaperitesse	0	-999 894
2.3.3. Deposiididesse	-167 507 492	-174 539 978
2.3.4. Põhivarasse	-785 880	0
<b>2. Kokku</b>	<b>-12 569 999</b>	<b>-8 696 653</b>
<b>3. Finantseerimine ja muu raha liikumine</b>		
3.1. Muud laekumised	1 901 947	1 246 282
3.2. Muud maksed	-1 708 412	-2 194 003
3.3. Makstud maksudeks	-345 720	-1 274 000
3.4. Makstud dividendideks	-160 000	-3 626 000
<b>3. Kokku</b>	<b>-312 185</b>	<b>-5 847 721</b>
<b>Kokku raha liikumine (1. + 2. + 3.)</b>	<b>-2 022 348</b>	<b>-761 157</b>
<b>Välisvaluuta kursimuutuste mõju raha ja pangakontole</b>	<b>-210 158</b>	<b>-459 157</b>
<b>4. Raha- ja pangakontode jäägi muutus</b>	<b>-2 232 506</b>	<b>-1 220 314</b>

Juhatuse liige 

11

Initialled for identification purposes only

Allkirjastatud identifitseerimiseks

Date/kuupäev.....18.04.05.....

Signature/allkiri..........

KPMG, Tallinn

29-06-2005


AS Inges Kindlustus  
Majandusaasta aruanne 2004

**OMAKAPITALI MUUTUSTE ARUANNE**

	Aktiikapital	Aashio	Reserv- kapital	Eelmiste perioodide jaotamata kasum	Aruande- aasta kasum	Kokku
<b>Saldo seisuga 31.12.2002</b>	38 000 000	25 333	7 174 672	10 670 752	15 228 155	71 098 912
<b>Eelneva majandusaasta kasum</b>	0	0	0	15 228 155	-15 228 155	0
<b>Väljakuulutatud dividendid</b>	0	0	0	-7 000 000	0	-7 000 000
<b>Reservkapitali muutus</b>	0	0	1 550 845	-1 550 845	0	0
<b>Aruandeperioodi kasum</b>	0	0	0	0	11 450 894	11 450 894
<b>Saldo seisuga 31.12.2003</b>	38 000 000	25 333	8 725 517	17 348 062	11 450 894	75 549 806
<b>Eelneva majandusaasta kasum</b>	0	0	0	11 450 894	-11 450 894	0
<b>Reservkapitali muutus</b>	0	0	1 145 089	-1 145 089	0	0
<b>Aruandeperioodi kasum</b>	0	0	0	0	14 561 174	14 561 174
<b>Saldo seisuga 31.12.2004</b>	38 000 000	25 333	9 870 606	27 653 866	14 561 174	90 110 979

Vastavalt kasumi jaotamise otsusele aruandeaastal dividende välja ei kuulutatud.

Juhatuseliige



Initialled for identification purposes only

Allkirjastatud identifitseerimiseks

Date/kuupäev.....18.09.05.....

Signature/allkiri.....[Signature].....

KPMG, Tallinn

29 -06- 2005

AS Inges Kindlustus  
Majandusaasta aruanne 2004

## Raamatupidamise aastaaruande lisad

### Lisa 1. Aastaaruande koostamisel kasutatud arvestusmeetodid ja hindamisalused

AS Inges Kindlustus 2004.a raamatupidamise aastaaruanne on koostatud kooskõlas Eesti Vabariigi hea raamatupidamistavaga, mis tugineb rahvusvaheliselt tunnustatud arvestuse ja aruandluse põhimõtetele. Hea raamatupidamistava põhinõuded on kehtestatud Eesti Vabariigi Raamatupidamise seadusega ning seda täiendavad Raamatupidamise Toimkonna poolt väljaantavad juhendid. Aastaaruande koostamisel on Inges Kindlustus juhitud ka kindlustustegevuse seadusest ning rahandusministri poolt kindlustusandjatele kehtestatud aruandluse korrast.

Aastaaruanne on koostatud eesti kroonides ümardatuna täiskroonideks.

#### Esitusviisi muudatus

Aruandeaastast kajastatakse kasumiaruande kahjukindlustuse mittetehnilises aruandes tulud ja kulud valuutakursi muutustest saldeeritult. Võrreldavuse tagamiseks on vastavad muudatused sisse viidud ka 2003.a. mittetehnilises aruandes. Võrreldavuse tagamiseks on kasumiaruande kahjukindlustuse mittetehnilises aruandes korrigeeritud eelmise perioodi andmeid järgmiselt:

Investeeringu väärtuse muutuse kulu	(-) 169 893 krooni
Investeeringu väärtuse muutuse tulu	(-) 169 893 krooni
Muud tulud	(-) 186 160 krooni
Muud kulud	(-) 186 160 krooni

#### Nõuded otsesest kindlustustegevusest

Nõuetena kajastatakse kindlustusvõtjate, vahendajate ja teiste võlgnevused aruandeperioodi lõpul. Samuti näidatakse siin nõuded kindlustusseltside vahelistest arveldustest ning nõuded Eesti Liikluskindlustuse Fondile (Garantiifond). Nõuded võetakse bilansis arvele kindlustuspreemia maksetähtaja saabudes. Bilansis näidatakse nõuete netosumma, s.t ebatõenäoliselt laekuvad summad on maha arvatud. Ebatõenäoliselt laekuvate nõuete arvestuses on hinnatud iga nõude laekumise tõenäosust eraldi. Ebatõenäoliselt laekuvateks ja lootusetuks tunnistatud nõuded on aruandes kajastatud põhimõttel, et klientide nõuete summas on vähendatud aruandeperioodi brutopreemiaid ning vahendajate nõuded on kantud kuludesse.

#### Sõlmimisväljaminekud

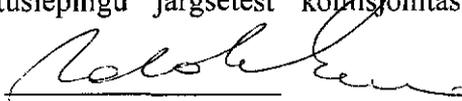
Sõlmimisväljaminekud bilansis on ettemakstud sõlmimiskulud, mis on seotud järgmise aruandeperioodi ülekantavate preemiatega ja kapitaliseeritakse.

Kapitaliseeritud sõlmimisväljaminekud moodustavad otsesest sõlmimisväljaminekutest protsentuaalselt sama osa, mis ettemakstud preemiate eraldise kogusumma moodustab brutopreemiate (korrigeeritud Garantiifondi liikmemaksuga) kogusummast.

Kapitaliseerimisele kuuluvad sõlmimisväljaminekud koosnevad otsesest sõlmimiskuludest (agentide komisjonitasud, müügipersonali palk, kulud müügipersonali inventarile), kapitaliseeritud ei ole kaudseid sõlmimiskulusid (reklaam, administratsioonipersonali töötasud, kulud inventarile, lähetus- ja sõidukulud jms.).

Edasikindlustuse osa kapitaliseeritud sõlmimisväljaminekutes moodustab edasikindlustuslepingu järgsetest komisjonitasudest sama protsentuaalse osa, mis

Juhatuse liige



13

Initialled for identification purposes only

Allkirjastatud identifitseerimiseks

Date/kuupäev.....18.04.05.....

Signature/allkiri.....JK.....

KPMG, Tallinn

29-06-2005

AS Inges Kindlustus  
Majandusaasta aruanne 2004.....

ettemakstud preemiate eraldise edasikindlustuse osa moodustab edasikindlustuspreemiatest.

#### Aktsiad ja muud väärtpaberid

Aktsiad ja muud väärtpaberid võetakse algselt arvele soetusmaksumuses, mis koosneb ostuhinnast ja soetamisega otseselt seotud väljaminekutest. Otseselt seotud väljaminekute hulka kuuluvad maakleri või paanga teenustasud.

Edaspidiselt kajastatakse aktsiad ja muud väärtpaberid nende õiglasel väärtuses (turuhind). Aktsiate ja muude väärtpaberite hinna muutustest tekkinud kasumid ja kahjumid kajastatakse mittetehnilises aruandes investeeringute väärtuse muutusena.

#### Põhivara

Materiaalse põhivarana on arvele võetud olulise soetusmaksumusega ja üle ühe aastase eeldatava kasuliku kasutusega varad. Oluliseks maksumuseks, millest alates loetakse soetatud vara põhivaraks, on 10 000 krooni. Väheolulise maksumusega objektid (soetusmaksumus alla 10 000 krooni), on kantud kuludesse. Soetusmaksumus koosneb ostuhinnast ning soetusega otseselt seotud väljaminekutest.

Arvuteid ei kajastata nende suhteliselt kiire moraalse kulumise tõttu materiaalse põhivara hulgas olenemata sellest, kas nende maksumus ületab 10 000 krooni või mitte. Bilansis on põhivara kajastatud jääkmaksumuses.

Materiaalset põhivara on amortiseeritud lineaarsel meetodil. Ehitiste puhul on amortisatsiooninormiks 3% aastas ja muu põhivara puhul 20% aastas.

#### Kindlustustehnilised eraldised

Ettemakstud preemiate eraldis on see osa kahjukindlustuse brutopreemiast, mis on seotud kindlustuslepingute kehtivusega peale bilansikuupäeva ja mis kantakse üle järgnevasse aruandeperioodidesse. Ettemakstud preemiate eraldis moodustub üksikute kindlustuslepingute ettemakstud preemiate eraldistest, kusjuures iga üksiklepingu eraldis moodustab selle lepingu brutopreemiast protsentuaalselt sama osa, mis bilansikuupäeva järgne kindlustuslepingu kehtivuse aeg moodustab kogu lepingu kehtivuse ajast.

Rahuldamata nõuete eraldis on summa, mis on eraldatud lõplike ja hinnanguliste väljaminekute katmiseks seoses kahjudega, mis tulenevad enne bilansikuupäeva esinenud kindlustusjuhtumitest, sh. esinenud, kuid kindlustusandjale teatamata kahjud ning kahjukäsitluskulud. Sii kuuluvad muuhulgas ka summad, mis on eraldatud väljaminekute katmiseks, millega kaasneb püsiv töövõimetushüvitis ja ülalpidamispension (nn. liikluskindlustuse pensionide eraldis) ning raviasutuste (sh Haigekassa) nõuded.

#### Muud kohustused

Muude kohustustena bilansis on kajastatud dividendivõlad, garantiikindlustuse tagatissummad, võlad hankijatele ning muud kohustused.

#### Preemiate arvestamine

Brutopreemiatena kajastatakse kindlustuslepingute järgselt saadud ja saadaolevad preemiad või nende osamaksud, mille maksetähtaeg kuulub aruandeperioodi. Preemiatuludena ei ole kajastatud ettemakseid kindlustusvõtjalt. Teenitud preemiatena

Juhatusel liige



Initialled for identification purposes only

Allkirjastatud identifitseerimiseks

Date/kuupäev..... 18.04.05.....

Signature/allkiri..... SK.....

KPMG. Tallinn

AS Inges Kindlustus 29.06.2005  
Majandusaasta aruanne 2004

(lisa 13) on kajastatud ettemakstud preemiate eraldise muutusega korrigeeritud brutopreemiad.

#### Tegevuskulud

Tegevuskulud on jaotatud vastavalt administratiiv-, sõlmimis- ja kahjunõuete käsitluskuludeks. Administratiivkulud ja kaudsed sõlmiskulud on jagatud liikluskindlustuse ja vabatahtliku kindlustuse vahel vastavalt kogutud brutopreemiate proportsioonile.

Administratiivkuludeks on kindlustustegevusega ja edasikindlustusega seotud kulud, kulud personalile, kontorimööbli ning inventari amortisatsioonieraldised, samuti lähetus- ja koolituskulud selles osas, mis ei ole sõlmimis- või kahjukäsitluskulu.

Sõlmiskuludeks arvestatakse vahendajate komisjonitasud, agentide vahendustasud ning poliisiblankettide trükkimise kulu, müügitöötajate lähetuskulud, reklaamikulud, transpordi ja sidekulud ning müügipersonali kasutuses oleva põhivara hooldus- ja amortisatsioonikulu.

Käsitluskulud moodustuvad kahjukäsitlejate töötasust, lähetus- ja koolituskuludest, kuludest ruumidele, transpordile ning kahjukäsitluse inventari amortisatsioonieraldistest.

#### Intressitulud

Realiseerumata intressitulu kehtivatest deposiidilepingutest bilansikuupäeval on bilansis nõudena arvele võetud ja moodustab lepingu lõplikust intressitulust protsentuaalselt sama osa, mis bilansikuupäeva eelne lepingu kehtivuse aeg moodustab kogu lepingu kehtivuse ajast.

#### Ettevõtte tulumaks

Kehtiva tulumaksuseaduse kohaselt maksustatakse dividende määraga 24/76 netodividendina väljamakstud summast. Dividendidelt arvestatud ettevõtte tulumaks kajastatakse tulumaksukuluna dividendide väljakuulutamise perioodi kasumiaruandes, sõltumata sellest, millise perioodi eest need on välja kuulutatud või millal dividendid välja makstakse.

Maksimaalne võimalik tulumaksukohustuse summa, mis võiks kaasneda dividendide väljamaksmisega, on ära toodud aastaaruande lisa 14.


#### Välisvaluutas toimunud tehingute kajastamine

Tehingud välisvaluutas on kajastatud tehingupäeval kehtinud Eesti Panga valuutakursiga. Välisvaluutas fikseeritud varad ja kohustused seisuga 31. detsember 2004 on ümber hinnatud bilansipäeval eesti krooni suhtes kehtinud Eesti Panga valuutakurssidega. Välisvaluutatehingutest saadud kasumid ja kahjumid on kajastatud kindlustuse mittetehnilises aruandes kirjel "Investeeringute väärtuse muutus".

#### Seotud osapooled

Seotud osapoolteks loetakse seltsi aktsionäre ning juhtorganite (juhatuse ja nõukogu) liikmeid ja nendega seotud ettevõtteid. Lisaks loetakse seotud osapoolteks eelnevalt mainitud isikute lähisugulased ja nendega seotud ettevõtteid. Aruandeperioodi tehingud seotud osapooltega on esitatud lisa 17.

Juhatuses liige



Initialled for identification purposes only

Allkirjastatud identifitseerimiseks

Date/kuupäev..... 18.04.05.....

Signature/allkiri..... SK.....

KPMG, Tallinn

29 -06- 2005

AS Inges Kindlustus  
Majandusaasta aruanne.2004.....


**NÕUDED KINDLUSTUSVÕTJATELE JA VAHENDAJATELE LISA 2**

Laekumata arved seisuga 31.12.2004	4 247 096
Ebatõenäoliselt laekuvad arved seisuga 31.12.2004	-919 663
<b>Kokku</b>	<b>3 327 433</b>

Ebatõenäoliselt laekuvad arved 31.12.2003	710 589
Aruandeperioodi jooksul laekunud ebatõenäolised nõuded	-262 583
Aruandeperioodi jooksul ebatõenäoliseks tunnistatud nõuded	471 657
Ebatõenäoliselt laekuvad arved seisuga 31.12.2004	919 663

**VIITLAEKUMISED JA ETTEMAKSTUD KULUD LISA 3**

	31.12.2003	31.12.2004
Finantsinspektsiooni 2005.a eelarve katmine	215 184	197 273
Muud kulud (transpordikulu, ajakirjanduse tellimine)	10 476	18 726
Deposiitidele kogunenud intress	185 237	404 071
Pangaintress	84	10
<b>KOKKU</b>	<b>410 981</b>	<b>620 080</b>

Juhatuses liige 

Initialled for identification purposes only

Allkirjastatud identifitseerimiseks

Date/kuupäev..... 18.04.05.....

Signature/allkiri..... Jh.....

KPMG, Tallinn

29-06-2005  
AS Inges Kindlustus  
Majandusaasta aruanne 2004

**MATERIAALNE PÕHIVARA**

**LISA 4**

	<b>Ehitised</b>	<b>Muu mater. põhivara</b>	<b>Kokku</b>
<b>Soetusmaksumus</b>			
Soetusmaksumus seisuga 31.12.2003	4 495 982	2 257 600	6 753 582
Aruandeperioodil müüdud põhivara	0	-528 640	-528 640
Soetusmaksumus seisuga 31.12.2004	4 495 982	1 728 960	6 224 942
<b>Akumuleeritud kulum</b>			
Akumuleeritud kulum seisuga 31.12.2003	-701 948	-1 204 507	-1 906 455
Aruandeperioodi amortisatsioonikulu	-134 787	-193 042	-327 829
Aruandeperioodil müüdud põhivara kulum	0	229 126	229 126
<b>Jääkväärtus</b>			
Jääkväärtus seisuga 31.12.2003	3 794 034	1 053 093	4 847 127
Jääkväärtus seisuga 31.12.2004	3 659 247	560 537	4 219 784

Juhatusel liige



Initialled for identification purposes only

Allkirjastatud identifitseerimiseks

Date/kuupäev.....18.04.05.....

Signature/allkiri.....Jh.....

KPMG, Tallinn

INVESTEERINGUTE ARUANNE

LISA 5

DEPOSIIDID KREDIIDIASUTUSTES

	Pank	Deposiidilepingu algus	kestvus lõpp	päevi	Pangale laenatud summa 31.12.2004			Makstav Intress		Intress kuni 31.12.2004	
					Valuutas	EEK	%	Valuuta	EEK		
EUR	DREZDNER	29.12.2004	31.01.2005	33	746 486.15	11 679 970	1.77	1 214	18 990	1 726	
EUR	DREZDNER	29.11.2004	31.01.2005	63	251 771.52	3 939 368	1.82	801	12 526	6 561	
EUR	DREZDNER	02.12.2004	02.06.2005	182	58 000.00	907 503	1.86	546	8 540	1 408	
EUR	DREZDNER	22.12.2004	22.06.2005	182	67 490.53	1 055 997	1.54	525	8 218	452	
EUR	DREZDNER	28.07.2004	28.07.2005	365	325 000.00	5 085 145	2.15	7 083	110 828	47 671	
EUR	DREZDNER	04.10.2004	04.04.2005	182	29 041.38	454 399	1.92	282	4 407	2 155	
EUR	NORDEA PANK	21.07.2004	21.01.2005	184	317 485.47	4 967 568	1.91	3 099	48 495	43 223	
USD	NORDEA PANK	26.07.2004	24.01.2005	182	369 780.06	4 241 784	0.7	1 309	15 011	13 114	
EEK	HANSAPANK	12.10.2004	12.01.2005	92	0	1 500 000	2.19	0	8 395	7 391	
EEK	HANSAPANK	05.10.2004	05.01.2005	92	0	2 000 000	2.19	0	11 193	10 707	
EEK	HANSAPANK	05.10.2004	05.01.2005	92	0	5 500 000	2.19	0	30 782	29 443	
EEK	HANSAPANK	30.12.2004	30.06.2005	182	0	4 000 000	2.30	0	46 511	511	
EEK	HANSAPANK	17.11.2004	17.05.2005	181	0	6 300 000	2.28	0	72 219	17 955	
EEK	HANSAPANK	19.10.2004	19.01.2005	92	0	1 000 000	2.19	0	5 597	4 502	
USD	HANSAPANK	30.12.2004	30.06.2005	182	119 273	1 368 193	2.52	1 520	17 431	192	
EEK	KREDIIDIPANK	17.12.2003	16.12.2005	730	0	3 690 770	3.30	0	246 974	128 900	
EEK	KREDIIDIPANK	07.06.2004	06.01.2006	578	0	2 281 917	3.50	0	128 231	46 145	
EEK	ÜHISPANK	15.12.2004	15.06.2005	182	0	9 000 000	2.55	0	116 025	10 838	
EEK	ÜHISPANK	07.07.2004	07.07.2005	365	0	2 490 000	2.05	0	51 754	25 239	
EEK	ÜHISPANK	17.11.2004	17.05.2005	181	0	1 000 000	2.30	0	11 564	2 875	
EEK	ÜHISPANK	23.12.2004	23.06.2005	182	0	5 000 000	2.45	0	61 931	3 063	
					<b>Kokku</b>	<b>deposiidid</b>					<b>404 071</b>
						<b>77 462 614</b>					

AKTSIAD JA VÄÄRTPAPERID

	Emiteerija	Väärtpaberi nimetus	Arv	Soetusmaksumus 31.12.2003	Soetatud 2004	Müüdud 2004	Soetusmaksumus 31.12.2004	Bilansiline väärtus 31.12.2004
EEK	HANSAPANK	Aksia	3 200	100 200	0	0	100 200	481 152
EEK	HANSAPANK	Hansa Investeerimisfond	77 975	9 000 054	999 894	0	9 999 948	10 788 621
EEK	HANSAPANK	Hansa Rahaturufond	1 500	1 500 000	0	0	1 500 000	1 500 000
EEK	KREDIIDIPANK	Võlakiri	200	0	1 995 158	0	1 995 158	2 031 260
EEK	HANSAPANK	Aktsiatootlusega võlakiri	10 000	0	1 000 000	0	1 000 000	1 049 600
EEK	HANSAPANK	Võlakiri		0	1 983 975	1 983 975	0	0
EEK	ÜHISPANK	TP Rahaturufond		870 000	0	870 000	0	0
				<b>Väärtpaberid kokku</b>	<b>11 470 254</b>	<b>5 979 027</b>	<b>2 853 975</b>	<b>14 595 306</b>
								<b>15 850 633</b>

Initialed for identification purposes only  
Allkirjastatud identifitseerimiseks  
Date/kuupäev: 18.04.05  
Signature/allkiri: [Signature]

KPMG Tallinn

Tallinn, Jätkukohtus  
Registristsekkond  
SISSE TULNUD  
29-06-2005

29-06-2005

AS Inges Kindlustus  
Majandusaasta aruanne 2004

**MUUD KOHUSTUSED**

**LISA 6**


	<b>31.12.2003</b>	<b>31.12. 2004</b>
Ettemakstud deposiitpreemiad	310 000	190 000
Dividendivõlad	7 000 000	3 374 000
Võlad tarnijatele	121 609	110 896
Muud kohustused	15 803	49 297
<b>KOKKU</b>	<b>7 447 412</b>	<b>3 724 193</b>

**VIITVÕLAD**

**LISA 7**

	<b>31.12.2003</b>	<b>31.12. 2004</b>
Arvestatud sotsiaalmaks	385 770	381 868
Kinnipeetud üksikisiku tulumaks	295 799	284 411
Dividendi tulumaksu võlg	2 459 459	1 065 474
Töötuskindlustusmaksed	17 546	14 975
Kohustusliku kogumispensioni makse	2 633	4 234
Muud võlad	713	703
Puhkusetasu reserv	295 773	328 989
<b>KOKKU</b>	<b>3 457 693</b>	<b>2 080 654</b>

Juhatuses liige



Initialed for identification purposes only

Allkirjastatud identifitseerimiseks

Date/kuupäev.....18.04.05.....

Signature/alkiri.....sh.....

KPMG, Tallinn

KAHJUKINDLUSTUSLIIKIDE TEHNILISTE ERALDISTE ARUANNE

LISA 8

	Aruandeperioodi algus				Aruandeperioodi lõpp				Muutus			
	Kogusumma		Edasikindlustuse osa		Kogusumma		Edasikindlustuse osa		Kogusummas		Edasikindlustuse osa	
	EPE	RNE	EPE	RNE	EPE	RNE	EPE	RNE	EPE	RNE	EPE	RNE
1 Liikluskindlustus	7 799 177	29 196 092	6 629 300	23 659 767	12 021 849	29 917 062	10 218 571	24 199 007	-4 222 672	-720 970	3 589 271	539 240
2 Lühiajaline tervisekindlustus	1 720 476	171 518	0	0	1 685 667	205 835	0	0	34 809	-34 317	0	0
3 Maismaasõidukite kindlustus	112 396	42 397	53 917	17 883	158 006	0	13 853	0	-45 610	42 397	-40 064	-17 883
4 Transporditavate kaupade kindlustus	5 795	17 680	2 506	0	68 717	17 578	32 048	0	-62 922	102	29 542	0
5 Varakindlustus (jur. isikud)	16 040	15 600 000	1 030	14 400 000	37 322	15 510 000	9 025	14 400 000	-21 282	90 000	7 995	0
6 Mootorsõiduki valdaja vastutuskindlustus	1 748 804	5 567 904	227 520	2 376 427	2 029 861	7 797 330	0	1 733 636	-281 057	-2 229 426	-227 520	-642 791
8 Rahalise kaotuse kindlustus	29 007	1 369	0	0	22 658	1 361	0	0	6 349	8	0	0
9 KOKKU	11 431 695	50 596 960	6 914 273	40 454 077	16 024 080	53 449 166	10 273 497	40 332 643	-4 592 385	-2 852 206	3 359 224	-121 434

EPE – Ettemakstud preemiade eraldis

RNE – Rahuldamata nõuete eraldis

Initialled for identification purposes only

Allkirjastatud identifitseerimiseks

Date/kuupäev.....18.04.05.....

Signature/allkiri.....[Signature].....

KPMG, Tallinn

2 9 -06- 2005

AS Inges Kindlustus 06-2005  
Majandusaasta aruanne 2004

**AKTSIAKAPITAL**

**LISA 9**

Seisuga 31.12.2004 oli AS Inges Kindlustus aktsiakapitali suurus 38 mln krooni ning see on jagatud 3,8 miljoniks 10-kroonise nimiväärtusega aktsiaks. Aruandeperioodi jooksul aktsiakapitali suurus ei muutunud.

Põhikirja kohaselt on AS Inges Kindlustus aktsiakapitali miinimum- 10 mln krooni ja maksimumsuurus 40 mln krooni.

**KINDLUSTUSPREEMIAD JA MAKSTUD KAHJUD**

**LISA 10**

	2003	2004
Kindlustusliik	Brutopreemiad	Brutopreemiad
Liikluskindlustus	62 143 649	67 635 560
Lühiajaline tervisekindlustus	9 814 280	9 525 647
Maismaasõidukite kindlustus	530 246	1 100 980
Maismaasõiduki valdaja vastutuskindlustus	12 284 613	11 947 783
Transporditavate kaupade kindlustus	321 618	607 669
Varakindlustus	41 260	76 347
Garantiikindlustus	80 200	48 258
<b>KOKKU</b>	<b>85 215 866</b>	<b>90 942 244</b>

	2003	2004
Kindlustusliik	Makstud kahjud	Makstud kahjud
Liikluskindlustus	43 252 796	49 463 802
Lühiajaline tervisekindlustus	132 629	745 065
Maismaasõidukite kindlustus	172 751	34 937
Maismaasõiduki valdaja vastutuskindlustus	2 709 940	1 924 357
Transporditavate kaupade kindlustus	1 284 307	21 896
Garantiikindlustus	478 684	0
Varakindlustus	227 652	0
<b>KOKKU</b>	<b>48 258 759</b>	<b>52 190 057</b>

Juhatuses liige 

21

Initialed for identification purposes only

Allkirjastatud identifitseerimiseks

Date/kuupäev.....18.04.05.....

Signature/allkiri.....gh.....

KPMG, Tallinn

**KULUDE ARUANNE**

**LISA 11**

	Kahju- käsitluskulud	Sõlmimiskulud	Administratiiv- kulud	Kokku 2004	Kokku 2003
1. Palgakulu	1 506 124	1 223 903	2 056 849	4 786 876	4 350 247
2. Sotsiaalmaks	497 021	403 888	678 760	1 579 669	1 467 044
3. a) Komisjonitasud agentidele	0	137 626	0	137 626	98 315
b) Komisjonitasud jur. isikutele	0	7 183 278	0	7 183 278	6 742 403
4. Lähetuskulud	137	1 171	52 475	53 783	27 191
5. Kulud ruumidele	19 639	29 690	47 081	96 410	105 006
6. Kantseleikulud	30 452	53 279	55 960	139 691	176 053
7. Reklaamikulud	0	48 263	0	48 263	13 201
8. Transpordikulud	47 627	3 927	28 059	93 093	58 197
9. Materiaalse vara kulum	26 692	55 781	245 357	327 830	342 317
10. Teenused teistelt ettevõtetest	479 212	0	0	479 212	0
11. Muud kulud	175 232	304 641	215 312	695 185	1 850 787
<b>KOKKU</b>	<b>2 782 136</b>	<b>9 445 447</b>	<b>3 379 853</b>	<b>15 607 436</b>	<b>15 230 761</b>

Initialled for identification purposes only  
Allkirjastatud identifitseerimiseks  
Date/kuupäev.....18.04.05  
Signature/alkiri.....  
KPMG, Tallinn



**MUUD TULUD**

**LISA 12**

	2003	2004
Ümbervormistustasud	127 623	130 513
Üleöödeposiidi intress	200 711	164 497
Kasum põhivara müügist	0	40 486
Muud tulud	171 940	2 012
<b>KOKKU</b>	<b>500 274</b>	<b>337 508</b>

**MUUD KULUD**

	2003	2004
Kindlustusinspektsiooni eelarve katmise kulud	285 707	261 910
Õigusabi	272 270	296 493
Ebatõenäoline nõue	710 589	59 252
Kulu valuutakursi muutustest	1 133 017	585 808
Muud (audiitorkontroll, Kindl.selts.Liit, jm.kulud)	586 888	639 050
<b>KOKKU</b>	<b>2 988 471</b>	<b>1 842 513</b>

Juhatuse liige



Initialled for identification purposes only

Allkirjastatud identifitseerimiseks

Date/kuupäev.....18.04.05.....

Signature/allkiri.....SK.....

KPMG, Tallinn

29-06-2005

AS Inges Kindlustus  
Majandusaasta aruanne.2004.....

**KOLM SUURIMAT KINDLUSTUSLIIKI**

**LISA 13**

**BRUTOPREEMIAID**

<b>KINDLUSTUSLIIK</b>	<b>2003</b>	<b>2004</b>
Liikluskindlustus	62 143 648	67 635 560
Lühiajaline tervisekindlustus	9 814 280	9 525 647
Mootorsõiduki valdaja vastutuskindlustus	12 284 613	11 947 783

**BRUTO TEENITUD PREEMIAID**

<b>KINDLUSTUSLIIK</b>	<b>2003</b>	<b>2004</b>
Liikluskindlustus	61 313 389	63 412 888
Lühiajaline tervisekindlustus	9 398 113	9 560 456
Mootorsõiduki valdaja vastutuskindlustus	12 297 821	11 666 726

**BRUTO KAHJUNÕUDED\***

<b>KINDLUSTUSLIIK</b>	<b>2003</b>	<b>2004</b>
Liikluskindlustus	44 776 451	49 812 242
Lühiajaline tervisekindlustus	210 007	756 675
Mootorsõiduki valdaja vastutuskindlustus	2 770 886	2 005 279


**BRUTO TEGEVUSKULUD**

<b>KINDLUSTUSLIIK</b>	<b>2003</b>	<b>2004</b>
Liikluskindlustus	9 966 027	11 328 596
Lühiajaline tervisekindlustus	333 293	2 979 518
Mootorsõiduki valdaja vastutuskindlustus	1 862 102	1 141 726

**VÄLJAMINEVA EDASIKINDLUSTUSE TULEM**

<b>KINDLUSTUSLIIK</b>	<b>2003</b>	<b>2004</b>
Liikluskindlustus	-7 809 507	-1 870 688
Lühiajaline tervisekindlustus	-304 495	0
Mootorsõiduki valdaja vastutuskindlustus	191 021	-707 145

\*Bruto kahjunõuded ei sisalda reservide muutusi

Juhatuses liige 

Initialled for identification purposes only

Allkirjastatud identifitseerimiseks

Date/kuupäev.....18.04.05.....

Signature/allkiri..........

KPMG, Tallinn

29-06-2005

AS Inges Kindlustus  
Majandusaasta aruanne 2004.....

**TINGIMUSLIKUD KOHUSTUSED**

**LISA 14**

**Tulumaks**

Ettevõtte jaotamata kasum seisuga 31.12.2004 moodustas 42,2 mln krooni. Maksimaalne võimalik tulumaksukohustuse summa, mis võib kaasneda kogu jaotamata kasumi väljamaksmisel dividendidena, on 10,1 mln krooni, seega netodividendidena oleks võimalik välja maksta 32,1 mln krooni.

Maksimaalse võimaliku tulumaksukohustuse arvestamisel on lähtutud eeldusest, et jaotatavate netodividendide ja 2005. aasta kasumiaruandes kajastatava dividendide tulumaksu kulu summa ei või ületada jaotuskõlbliku kasumit seisuga 31.12.2004.

**REGRESSINÕUDED**

**LISA 15**

Bilansiväliselt kajastatud regressinõuete kogusumma seisuga 01.01.2004 oli 7 848 896 krooni. Aruandeperioodi jooksul suurenes regressivõlg 3 216 394 krooni võrra ning laekus regressinõudeid summas 1 903 427 krooni.

Seisuga 31.12.2004.a. on regressinõuete kogusumma 9 161 863 krooni.

**ARESTITUD VARA**

**LISA 16**

AS-i Univa hagi tagamise põhjendusel on Tallinna Linnakohtu täitevosakonna poolt 2000. aasta novembris arestitud AS Inges Kindlustuse vara kokku 12,6 mln krooni ulatuses.

Inges Kindlustus ei tunnistanud ekspertiisiaktidele tuginedes AS Univa vara hävinemist kindlustusjuhtumiks, kuid kajastas võimaliku kahjuhüvitise nõude varakindlustuse rahuldamata nõuete eraldises. Risk on edasikindlustatud 96 % ulatuses.

Majandusaasta 2004 kohta aastaaruande koostamise hetkel on veel kohtuvaidlus pooleli. Juhatuse hinnangul on Inges Kindlustusel soodsa lahendini jõudmise tõenäosus 50%. Lõplik otsus langetatakse eeldatavasti 1 aasta jooksul.

Arestitud varad seisuga 31.12.2004 jagunevad järgmiselt:

Raha - ja pangakontod	9,4 mln
Deposiidid	3,2 mln

Juhatuse liige



Initialled for identification purposes only

Allkirjastatud identifitseerimiseks

Date/kuupäev.....18.04.05.....

Signature/allkiri.....[initials].....

KPMG, Tallinn

29-06-2005  
AS Inges Kindlustus  
Majandusaasta aruanne 2004

## TEHINGUD SEOTUD OSAPOOLTEGA

LISA 17

Seotud osapooled Ingostrakh SAO, Ingosur B.V ja OÜ Unix on AS Inges Kindlustuse aktsionärid.


Tehingud 2004. a. ning nõuete ja kohustuste saldod seisuga 31.12.2004 AS Inges Kindlustuse ja seotud osapoolte vahel

Ingostrakh SAO osa makstud kahjudes	50 000 krooni
Ingostrakh SAO võlgnevus Inges Kindlustuse ees	29 454 krooni.
OÜ-e Unix-V arvestatud reisikindlustuse komisjon	121 893 krooni
AS Inges Kindlustus võlgnevus Unix-V OÜ ees	16 255 krooni
Arvestatud edasikindlustuse preemiad Ingosur B.V-le	85 094 krooni
Saadud edasikindlustuse preemiad Ingosur B.V-lt	82 306 krooni
AS Inges Kindlustuse võlgnevus Ingosur B.V ees	2 788 krooni

Tehingud Inges Kindlustuse ja Ingostrakhi vahel tulenevad sõlmitud edasikindlustuse lepingust, tehingud Inges Kindlustuse ja Unix-V vahel tulenevad poolte vahel reisikindlustuse vahendamiseks sõlmitud koostöölepingust. Inges Kindlustuse ja Ingosur B.V vahelised tehingud põhinevad poolte vahel sõlmitud edasikindlustuse lepingul.

Ettevõtte juhtkonna hinnangul ei ole tehingutes nimetatud osapooltega kasutatud turuhinnast oluliselt erinevaid hindasid. Info juhatuse ja nõukogu liikmetele makstud tasude kohta on toodud tegevusaruandes.

Juhatuses liige



Initialled for identification purposes only

Allkirjastatud identifitseerimiseks

Date/kuupäev.....18.04.05.....

Signature/alkiri.....*zh*.....

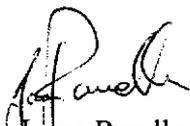
KPMG, Tallinn

29 -06- 2005

AS Inges Kindlustus  
Majandusaasta aruanne 2004

## AKTUAARI KINNITUS KINDLUSTUSTEHNILISTE ERALDISTE ÕIGSUSE KOHTA


Kinnitan AS Inges Kindlustus kindlustustehniliste eraldiste õigsust 2004.a majandusaasta aruandes.



Jaana Raudla

Aktuaar

Juhatuses liige



29-06-2005

AS Inges Kindlustus  
Majandusaasta aruanne 2004

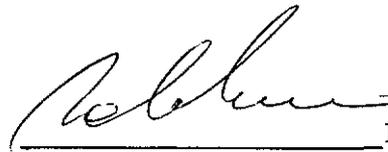
**JUHATUSE JA NÕUKOGU ALLKIRJAD 2004.a MAJANDUSAASTA  
ARURUANDELE**

AS Inges Kindlustuse juhatus on koostanud 2004. aasta tegevusaruande ja raamatupidamise aastaaruande.

Juhatus:

Voldemar Vaino

juhatuse liige




18.04.2005

Nõukogu on juhatuse poolt koostatud majandusaasta aruande, mis koosneb tegevusaruandest ja raamatupidamise aastaaruandest, läbi vaadanud ja aktsionäride üldkoosolekule esitamiseks heaks kiitnud.

Nõukogu:

Margus Metsma

nõukogu esimees



25.04.2005

Inge Veso


nõukogu liige



25.04.2005

Aleksei Kolesnikov

nõukogu liige



.....2005

Juhatus liige



29 -06- 2005

## Audiitori järeldusotsus

AS Inges Kindlustus aktsionäridele

Oleme auditeerinud AS Inges Kindlustus (edaspidi „ettevõtte”) 31. detsembril 2004 lõppenud majandusaasta kohta koostatud raamatupidamise aastaaruannet, mis on esitatud lehekülgedel 5 kuni 26. Nimetatud raamatupidamise aastaaruande õigsuse eest vastutab ettevõtte juhatus. Meie ülesanne on anda auditi tulemustele tuginedes hinnang raamatupidamise aastaaruande kohta.

Sooritasime auditi kooskõlas Eesti Vabariigi auditeerimiseeskirjaga. Nimetatud eeskiri nõuab, et audit planeeritaks ja sooritataks viisil, mis võimaldaks piisava kindlustundega otsustada, ega raamatupidamise aastaaruanne ei sisalda olulisi vigu ja ebatäpsusi. Auditi käigus oleme väljavõtteliselt kontrollinud tõendusmaterjale, millel põhinevad raamatupidamise aastaaruandes esitatud näitajad. Meie audit hõlmas ka raamatupidamise aastaaruande koostamisel kasutatud arvestuspõhimõtete ja juhtkonnapoolsete raamatupidamislake hinnangute kriitilist analüüsi ning seisukohavõttu raamatupidamise aastaaruande esituslaadi suhtes tervikuna. Arvame, et meie audit annab piisava aluse arvamuse avaldamiseks.

Oleme seisukohal, et ülalmainitud raamatupidamise aastaaruanne kajastab kooskõlas Eesti Vabariigi raamatupidamise seadusega olulises osas õigesti ja õiglaselt ettevõtte finantsseisundit seisuga 31. detsember 2004 ning siis lõppenud aruandeperioodi majandustulemust ja rahavoogusid.

Tallinn, 18. aprill 2005



Taivo Epner  
Vannutatud audiitor



Silver Mäll  
Vannutatud audiitor

AS Inges Kindlustus 20.06-2005  
Majandusaasta aruanne 2004

## KASUMI JAOTAMISE ETTEPANEK

### AS Inges Kindlustus jaotamata kasum on:


Jaotamata kasum 31.12.2003	27 653 866 krooni
2004. a. puhaskasum	14 561 174 krooni
Kokku jaotamata kasum	42 215 040 krooni

Juhatus teeb aktsionäride üldkoosolekule ettepaneku jaotada kasum alljärgnevalt:

Eraldis kohustuslikku reservkapitali	1 456 117 krooni
Aktiikapitali suurendamiseks fondiemissiooni teel	12 000 000 krooni
Jaotamata kasumiks jääb	28 758 923 krooni

Voldemar Vaino

Juhatuses liige



Juhatuses liige



Üle 10% aktsiaid omavate aktsionäride nimekiri

AS-i Inges Kindlustus aktsiakapitalist omavad seisuga 31.12.2004 üle 10% osa järgmised aktsionärid:

Nimi	Osalus	Aktsiate arv	Summa
OÜ Unix- V	35%	1 330 000	13 300 000
Ingostrakh SAO	20%	760 000	7 600 000
Ingosur B.V	25%	950 000	9 500 000
Voldemar Vaino	16%	608 000	6 080 000

